



คู่มือการจัดการเรียนการสอนวิชาโครงการ  
และ  
การเขียนรายงานวิชาโครงการ

ฝ่ายวิชาการ      วิทยาลัยการอาชีพห้วยยอด  
สำนักงานคณะกรรมการการอาชีวศึกษา

## คำนำ

เอกสารฉบับนี้ จัดทำขึ้นเพื่อวัตถุประสงค์สร้างความเข้าใจแก่ครูผู้สอนโครงการ เกี่ยวกับแนวทางการสอนวิชาโครงการโดยใช้กระบวนการวิจัย ที่สำนักงานคณะกรรมการการอาชีวศึกษามีนโยบายในการพัฒนาคุณภาพผู้เรียนในด้านการคิดอย่างเป็นระบบเพื่อสร้างทักษะวิจัยให้นักเรียน นักศึกษาอาชีวศึกษา โดยผ่านการเรียนการสอนวิชาโครงการการจัดทำเอกสารครั้งนี้ ได้รับการสนับสนุนจากวิทยาลัยการอาชีพห้วยยอด

ผู้จัดทำหวังเป็นอย่างยิ่งว่าเอกสารฉบับนี้ ตัวอย่างงานวิจัยที่แนบมาพร้อมนี้จะเป็นประโยชน์แก่ครูผู้สอนวิชาโครงการทุกคน ในการนำไปศึกษาและนำไปใช้จัดการเรียนการสอนวิชาโครงการ เพื่อสร้างทักษะวิจัยให้นักเรียน นักศึกษาวิทยาลัยการอาชีพห้วยยอดต่อไป

ฝ่ายวิชาการ  
วิทยาลัยการอาชีพห้วยยอด  
ตุลาคม ๒๕๖๒

## สารบัญ

	หน้า
คำนำ	ก
สารบัญ	ข
คำอธิบายรายวิชาโครงการวิชาชีพ ระดับประกาศนียบัตรวิชาชีพ (ปวช.)	๑
คำอธิบายรายวิชาโครงการวิชาชีพ ระดับประกาศนียบัตรวิชาชีพชั้นสูง (ปวส.)	๒
ความหมายและความสำคัญของโครงการ	๔
ประเภทของโครงการ	๗
ประโยชน์ของการจัดทำโครงการ	๘
การสอนผู้เรียนทำโครงการ	๘
บทบาทของครูผู้สอนวิชาโครงการ	๙
บทบาทของผู้เรียนวิชาโครงการ	๑๐
ขั้นตอนการสอนทำโครงการ	๑๐
การวัดและประเมินโครงการ	๒๖
รูปแบบการเขียนรายงานโครงการ	๒๙
การจัดการเรียนการสอน	๗๖
บรรณานุกรม	๘๓

## คำอธิบายรายวิชาโครงการวิชาชีพ ระดับประกาศนียบัตรวิชาชีพ (ปวช.)

๑. รหัสและชื่อวิชา ๒๑๐๑-๘๕๐๑, ๒๑๐๒-๘๕๐๑, ๒๑๐๓-๘๕๐๑, ๒๑๐๔-๘๕๐๑, ๒๑๐๕-๘๕๐๑, ๒๑๐๖-๘๕๐๑, ๒๒๐๑-๘๕๐๑, ๒๒๐๒-๘๕๐๑, ๒๒๐๔-๘๕๐๑, ๒๒๑๐-๘๕๐๑  
โครงการ
๒. สภาพรายวิชา หมดวิชาชีพ หลักสูตรประกาศนียบัตรวิชาชีพ พุทธศักราช ๒๕๕๖  
ทุกประเภทวิชา
๓. ระดับรายวิชา ปวช.๓
๔. เวลาศึกษา ไม่น้อยกว่า ๑๖๐ ชั่วโมง/ภาคเรียน โดยใช้เวลาทำโครงการนอกเวลา  
เรียนโดยผู้เรียนต้องจัดกลุ่มขึ้น เขียนโครงการตามความสนใจของกลุ่มและแนะนำเสนอเพื่อ  
อนุมัติ จัดทำรายงานผลความก้าวหน้าของการทำโครงการการประเมินผลด้วยตนเอง และ  
นำเสนอคณะกรรมการโครงการเพื่อประเมินผลโครงการภายในระยะเวลาที่กำหนด
๕. หน่วยกิต ๔ หน่วยกิต
๖. จุดประสงค์รายวิชา
  ๑. เขาใจหลักการและกระบวนการวางแผนจัดทำโครงการสร้างและหรือพัฒนางาน
  ๒. ประมวลความรู้และทักษะในการสร้างและหรือพัฒนางานในสาขาวิชาชีพตาม  
กระบวนการวางแผนดำเนินงาน แก้ไขปัญหาประเมินผล ทำรายงานและนำเสนอผลงาน
  ๓. มีเจตคติและกิจนิสัยในการทำงานด้วยความรับผิดชอบ มีวินัย คุณธรรม จริยธรรม  
ความคิดริเริ่มสร้างสรรค์และสามารถทำงานร่วมกับผู้อื่น
๗. มาตรฐานรายวิชา
  ๑. แสดงความรู้เกี่ยวกับการจัดทำโครงการ และนำเสนอผลงาน
  ๒. ดำเนินการจัดทำโครงการ
  ๓. รายงานผลการปฏิบัติงาน
๘. คำอธิบายรายวิชา  
ศึกษาและปฏิบัติเกี่ยวกับ หลักการจัดทำโครงการ การวางแผน การดำเนินงาน การแก้ไข  
ปัญหา การประเมินผล การจัดทำรายงานและการนำเสนอผลงาน โดยปฏิบัติจัดทำโครงการสร้างและ  
หรือพัฒนางานที่ใช้ความรู้และทักษะในระดับฝีมือสอดคล้องกับสาขาวิชาชีพที่ศึกษา ดำเนินการเป็น  
รายบุคคลหรือกลุ่มตามลักษณะของงานให้แล้วเสร็จในระยะเวลาที่กำหนด

## คำอธิบายรายวิชาโครงการวิชาชีพ ระดับประกาศนียบัตรวิชาชีพชั้นสูง (ปวส.)

๑. รหัสและชื่อวิชา ๓๑๐๑-๘๕๐๑, ๓๑๐๒-๘๕๐๑, ๓๑๐๓-๘๕๐๑, ๓๑๐๔-๘๕๐๑, ๓๑๐๕-๘๕๐๑, ๓๑๐๖-๘๕๐๑, ๓๒๐๑-๘๕๐๑, ๓๒๐๒-๘๕๐๑, ๓๒๐๓-๘๕๐๑, ๓๒๐๔-๘๕๐๑, ๓๒๑๐-๘๕๐๑  
โครงการ
๒. สภาพรายวิชา หมวดวิชาชีพ หลักสูตรประกาศนียบัตรวิชาชีพชั้นสูง พุทธศักราช ๒๕๕๗ ทุกประเภทวิชา
๓. ระดับรายวิชา ปวส.๒
๔. เวลาศึกษา ไม่น้อยกว่า ๑๖๐ ชั่วโมง/ภาคเรียน โดยให้นักศึกษาจัดทำโครงการเป็นรายบุคคลหรือกลุ่มตามความเหมาะสม และดำเนินการให้แล้วเสร็จในเวลาที่กำหนดไม่น้อยกว่า ๑๖๐ ชั่วโมง
๕. หน่วยกิต ๔ หน่วยกิต
๖. จุดประสงค์รายวิชา
  ๑. เขาใจขั้นตอนและกระบวนการสร้างและหรือพัฒนางานอาชีพอย่างเป็นระบบ
  ๒. สามารถบูรณาการความรู้และทักษะในการสร้างและหรือพัฒนางานในสาขาวิชาชีพตามกระบวนการวางแผน ดำเนินงาน แก้ไขปัญหา ประเมินผล ทำรายงานและนำเสนอผลงาน
  ๓. มีเจตคติและกิจนิสัยในการศึกษา ค้นคว้า เพื่อสร้างและหรือพัฒนางานอาชีพด้วยความรับผิดชอบ มีวินัย คุณธรรม จริยธรรม ความคิดริเริ่มสร้างสรรค์ ชยัน อดทนและสามารถทำงานร่วมกับผู้อื่น
๗. มาตรฐานรายวิชา
  ๑. แสดงความรู้เกี่ยวกับหลักการและกระบวนการสร้างและหรือพัฒนางานอาชีพอย่างเป็นระบบ
  ๒. เขียนโครงการสร้างและหรือพัฒนางานตามหลักการ
  ๓. ดำเนินงานตามแผนงานโครงการตามหลักการและกระบวนการ
  ๔. เก็บข้อมูล วิเคราะห์ สรุปและประเมินผลการดำเนินงานโครงการตามหลักการ
  ๕. รายงานผลการปฏิบัติงานโครงการตามรูปแบบ
  ๖. นำเสนอผลการดำเนินงานด้วยรูปแบบวิธีการต่างๆ

## ๘. คำอธิบายรายวิชา

ศึกษาและปฏิบัติเกี่ยวกับการบูรณาการความรู้และทักษะในระดับเทคนิคที่สอดคล้องกับสาขาวิชาชีพ ที่ศึกษาเพื่อสร้างและหรือพัฒนางานด้วยกระบวนการทดลอง สํารวจ ประดิษฐ์คิดค้นหรือการปฏิบัติงานเชิงระบบการเลือกหัวข้อโครงการ การศึกษาคนควาข้อมูล และเอกสารอ้างอิงการเขียนโครงการการดำเนินงานโครงการ การเก็บรวบรวมข้อมูล วิเคราะห์และแปลผล การสรุปจัดทำรายงาน การนำเสนอผลงานโครงการดำเนินการเป็นรายบุคคลหรือกลุ่มตามลักษณะของงานให้แล้วเสร็จในระยะเวลาที่กำหนด (ให้นักศึกษาจัดทำโครงการเป็นรายบุคคลหรือกลุ่มตามความเหมาะสม และดำเนินการให้แล้วเสร็จในระยะเวลาที่กำหนด ไม่น้อยกว่า ๑๖๐ ชั่วโมง

## ความหมายและความสำคัญของโครงการ

### ๑. ความหมายของโครงการ

โครงการ (Project) เป็นกิจกรรมเพื่อประโยชน์ทางวิชาการประเภทหนึ่ง เพราะมีส่วนช่วยให้เกิดการศึกษา การวางแผนการทำงาน การริเริ่มปฏิบัติงานใหม่ๆ ดังนั้นโครงการจึงมีบทบาทสำคัญต่อการปฏิบัติงาน โครงการจึงมีความจำเป็นที่นักศึกษาจะต้องศึกษาเพื่อประโยชน์ในอนาคตต่อไป

โครงการเป็นงานที่เรียบเรียงขึ้นอย่างรอบคอบ เป็นขั้นตอน พร้อมกับมีแนวปฏิบัติเพื่อให้บรรลุวัตถุประสงค์ตามเป้าหมายของแผนงานที่ได้กำหนดไว้ โครงการตามความหมายของสำนักมาตรฐานการอาชีวศึกษาและวิชาชีพ สำนักงานคณะกรรมการการอาชีวศึกษา หมายถึง การประดิษฐ์คิดค้นการสร้างผลงาน การจัดการหรือการบริการทางวิชาชีพ ซึ่งผู้เรียนเป็นผู้ตัดสินใจในสิ่งที่จะทำ โดยนำเทคโนโลยี ความรู้และประสบการณ์มาบูรณาการในการปฏิบัติงานด้วยตนเองหรือหมู่คณะ โดยมีกระบวนการที่เป็น ระบบชัดเจนและสามารถนำไปใช้ประโยชน์ในชีวิตจริง อีกนัยหนึ่งกล่าวได้ว่าโครงการ เป็นแผนงานที่จัดทำขึ้นอย่างมีระบบ เป็นกิจกรรมหรือกลุ่มกิจกรรมที่รวมกันอยู่ ซึ่งต้องใช้ทรัพยากรในการดำเนินงานและคาดหวังจะได้ผลตอบแทนอย่างคุ้มค่าโดยมีจุดเริ่มต้น และจุดสิ้นสุด ในการดำเนินงานจะต้องมีจุดประสงค์อย่างชัดเจน มีพื้นฐานในการดำเนินงานเพื่อให้บริการ มีบุคคลหรือหน่วยงานรับผิดชอบ

### ๒. ความสำคัญของโครงการ

โครงการเป็นการดำเนินงานที่เรียบเรียงขึ้นเป็นขั้นตอนและมีแผนปฏิบัติ เพื่อบรรลุวัตถุประสงค์ ดังนั้นโครงการจึงเป็นส่วนประกอบที่สำคัญของแผนการดำเนินงานของหน่วยงานทุกแห่ง การวางแผนโครงการมีกระบวนการและขั้นตอนประกอบด้วย การกำหนดวัตถุประสงค์ การรวบรวมและการวิเคราะห์ข้อมูล การพิจารณาถึงอุปสรรค ปัญหา ค้นหาโอกาส เลือกแนวทางการปฏิบัติที่เป็นไปได้หรือวิถีทางที่ดีที่สุดและกระบวนการสุดท้าย คือ การตรวจสอบ ทบทวน และการประเมินผลโครงการ ดังนั้นโครงการจึงมีความสำคัญดังนี้

๑. ศึกษารับรู้ ภูมิหลังและที่มาปัญหาของการทำงาน
๒. มีการปฏิบัติงานตามแผนเป็นไปอย่างมีประสิทธิภาพ
๓. เกิดความชัดเจนในการปฏิบัติงานตามแผนมีความเข้าใจและรับรู้ถึงปัญหาร่วมกัน
๔. มีการจัดสรรทรัพยากรใช้เพียงพอเหมาะสมกับสภาพปฏิบัติจริง
๕. มีผู้รับผิดชอบ และมีความเข้าใจในการดำเนินงาน

๖. สร้างทัศนคติที่ดี เป็นการเสริมสร้างสามัคคีและความรับผิดชอบร่วมกันตามความรู้ ความสามารถ และศักยภาพของแต่ละบุคคลอย่างเต็มที่
๗. สามารถควบคุมการทำงานได้สะดวก ไม่ซ้ำซ้อน

### ลักษณะสำคัญของโครงการ ควรมีลักษณะดังนี้

๑. ต้องมีระบบ โครงการต้องประกอบด้วยส่วนต่างๆ ที่มีความสัมพันธ์ เกี่ยวข้องเป็น กระบวนการ ถ้าส่วนใดเปลี่ยนแปลงไปเกิดการเปลี่ยนแปลงในส่วนอื่นๆ ตามไปด้วย
๒. ต้องมีวัตถุประสงค์ชัดเจน โครงการต้องกำหนดวัตถุประสงค์ หรือเป้าหมายในการ ดำเนินงานให้ชัดเจน วัตถุประสงค์ต้องมีความเป็นไปได้และสอดคล้องกับความเป็นมาของโครงการ
๓. ต้องเป็นการดำเนินงานในอนาคต เนื่องจากการปฏิบัติงานที่ผ่านมามีข้อบกพร่อง จึงต้อง แก้ไขและปรับปรุง โครงการจึงเป็นการดำเนินงานเพื่ออนาคต
๔. เป็นการทำงานชั่วคราว โครงการเป็นการทำงานเฉพาะกิจเป็นคราวๆ เพื่อแก้ไขปรับปรุง พัฒนา ไม่ใช่การทำงานที่เป็นการทำงานประจำ หรืองานปกติ
๕. มีกำหนดระยะเวลาที่แน่นอน โครงการต้องกำหนดระยะเวลาที่แน่นอน โดย กำหนดเวลาเริ่มต้น และเวลาที่สิ้นสุดให้ชัดเจน ถ้าไม่กำหนดเวลา หรือปล่อยให้โครงการ ดำเนินไปเรื่อยๆ ย่อมไม่สามารถประเมินผลสำเร็จได้
๖. มีลักษณะเป็นงานเร่งด่วน โครงการต้องเป็นกิจกรรมที่จัดขึ้น เพื่อสนองนโยบายเร่งด่วนที่ ต้องการจะพัฒนางานให้ก้าวหน้าอย่างรวดเร็วทันต่อเหตุการณ์
๗. ต้องมีต้นทุนการผลิตต่ำ การดำเนินงานโครงการจะประสิทธิภาพต่อเมื่อมีการใช้ทรัพยากร หรืองบประมาณที่ลงทุนน้อยและให้ผลประโยชน์สูงสุด
๘. เป็นการริเริ่ม หรือพัฒนางาน โครงการต้องเป็นความคิดริเริ่มที่แปลกใหม่ เพื่อแก้ปัญหา และอุปสรรค และพัฒนางานให้เจริญก้าวหน้า

ส่วนลักษณะของโครงการที่ดีต้องเป็นโครงการที่มีกิจกรรมจัดทำขึ้น เพื่อการปฏิบัติการกิจให้ บรรลุเป้าหมายอย่างมีประสิทธิภาพ มีผลตอบแทนอย่างคุ้มค่า ลักษณะของโครงการที่ดี มีดังนี้

๑. สามารถแก้ปัญหาได้
๒. มีประสิทธิภาพ และก่อให้เกิดผลตอบแทนคุ้มค่า
๓. รายละเอียดของโครงการต้องสอดคล้องและสัมพันธ์กัน
๔. วัตถุประสงค์และเป้าหมายต้องชัดเจน มีความเป็นไปได้สูง
๕. สามารถตอบสนองความต้องการในการแก้ปัญหาได้เป็นอย่างดี
๖. สามารถนำไปปฏิบัติได้
๗. กำหนดจากพื้นฐานข้อมูลที่เป็นจริงและได้รับการวิเคราะห์อย่างรอบคอบ

๘. ต้องได้รับการสนับสนุนด้านทรัพยากรอย่างเหมาะสม
๙. ต้องมีระยะเวลาการดำเนินโครงการชัดเจน

## ประเภทของโครงการ วิทยาลัยการอาชีพห้วยยอดกำหนดประเภทของโครงการ ๓ ประเภท คือ

### ๑. โครงการสิ่งประดิษฐ์/นวัตกรรม

๑.๑ โครงการต้องเกิดจากความถนัดและความสนใจของแต่ละบุคคลหรือกลุ่มโดยผ่านกระบวนการตัดสินใจและเห็นชอบของครูผู้สอน

๑.๒ ลักษณะของโครงการจะต้องเป็นการทำสิ่งประดิษฐ์/นวัตกรรมที่เกิดจากการบูรณาการความรู้ประสบการณ์และทักษะที่เกิดจากการปฏิบัติงานในสาขางาน/สาขาวิชา

๑.๓ ลักษณะของผลงานจะต้องเกิดจากการออกแบบขึ้นมาใหม่โดยคำนึงถึงรูปแบบความเหมาะสม ความสวยงาม และประโยชน์ในการใช้งานได้จริง

๑.๔ ลักษณะของโครงการจะต้องเป็นงานที่สร้างสรรค์และพัฒนาความรู้ให้เกิดประโยชน์การนำไปประกอบอาชีพในสาขางาน / สาขาวิชา

๑.๕ โครงการสามารถทำเป็นกลุ่มๆ ละ ๒-๓ คน (ปวช. ๓ คน/ปวส.๒ คน)

๑.๖ โครงการต้องผ่านความเห็นชอบของครูผู้สอน

### ๒. โครงการวิจัยทดลองและวิจัยพัฒนา

๒.๑ โครงการจะต้องเกิดความถนัดและความสนใจของแต่ละบุคคลหรือกลุ่มโดยผ่านกระบวนการตัดสินใจและเห็นชอบของครูผู้สอน

๒.๒ ลักษณะของโครงการจะต้องเกิดจากสมมุติฐานและการคาดหมายผลที่จะเกิดขึ้น ตามหลักวิชา ทักษะ และประสบการณ์ในสาขางานที่น่าเป็นไปได้

๒.๓ โครงการจะต้องเป็นงานที่สร้างสรรค์และพัฒนาความรู้ให้เกิดประโยชน์ในการนำไปใช้ใน ชีวิตประจำวันหรือการประกอบอาชีพ

๒.๔ โครงการสามารถทำเป็นกลุ่มๆละ ๒-๓ คน (ปวช. ๓ คน/ ปวส. ๒ คน)

๒.๕ โครงการต้องผ่านความคิดเห็นชอบของครูผู้สอน

### ๓. โครงการวิจัยโครงการ

๓.๑ โครงการต้องเกิดจากความถนัดและความสนใจของแต่ละบุคคลหรือกลุ่มโดยผ่านกระบวนการตัดสินใจและเห็นชอบของครูผู้สอน

๓.๒ ลักษณะโครงการเกิดจากการดำเนินงานร่วมกันในกลุ่มและร่วมกับชุมชนโดยการใช้ความรู้ประสบการณ์วิชาชีพที่เรียนและฝึกปฏิบัติ

๓.๓ วิธีการดำเนินงานโครงการบรรยายละเอียดกิจกรรมและวิธีดำเนินงานในกิจกรรม

๓.๔ การดำเนินโครงการเป็นการฝึกฝนให้นักเรียน นักศึกษามีความคิดริเริ่มและรู้จักวิธีแก้ปัญหาในระหว่างการดำเนินโครงการที่รู้จักกล้าแสดงออกเป็นการเรียนรู้การทำงานเป็นทีมหรือทำงานร่วมกับชุมชน

๓.๕ การวิจัยแสดงรายงานผลการดำเนินโครงการ และนำเสนอผลการดำเนินโครงการ

๓.๖ การดำเนินโครงการเกิดผลดีต่อบุคคล กลุ่ม และชุมชน

๓.๗ โครงการสามารถทำเป็นกลุ่มๆ ละ ๒-๓ คน (ปวช. ๓ คน/ปวส. ๒ คน)

๓.๘ โครงการต้องผ่านความเห็นชอบของครูผู้สอน

### ประโยชน์ของการจัดทำโครงการ

โครงการถือเป็นกิจกรรมทางวิชาการที่มีส่วนช่วยให้เกิดการศึกษา การวางแผนการทำงาน การริเริ่มปฏิบัติงานใหม่ๆ โครงการจึงมีบทบาทสำคัญและความจำเป็นต่อการปฏิบัติงาน การจัดทำโครงการจึงก่อเกิดประโยชน์ ที่พอสรุปเป็นประเด็นต่างๆ ได้ดังนี้

๑. ส่งเสริมและพัฒนาการเรียนรู้ด้วยตนเอง ให้นำความรู้ ทักษะชำนาญไปบูรณาการ สร้างและปฏิบัติงานได้จริง
๒. เชื่อมโยงองค์ความรู้กับชีวิตจริง โดยนำความรู้ที่ได้จากการเรียนไปประยุกต์ใช้ปฏิบัติ
๓. วางแผนการทำงานเป็นทีมและร่วมกันทำงานเป็นกลุ่ม อย่างเป็นระบบ
๔. ส่งเสริมการคิดริเริ่มสร้างสรรค์
๕. พัฒนาความคิดในการป้องกันและปัญหาที่อาจเกิดขึ้นจากการทำงาน
๖. พัฒนาความรับผิดชอบโดยมีเสรีภาพในการคิดและกำหนดภาระการดำเนินงานด้วยตนเอง

### การสอนผู้เรียนทำโครงการ

เป็นกิจกรรมอีกรูปแบบหนึ่งที่ผู้เรียนมีส่วนร่วมในการเรียนรู้ เริ่มตั้งแต่ปัญหาที่สนใจและอยากหาคำตอบจึงได้ทำการศึกษา ค้นคว้าข้อมูล รวบรวมข้อมูลต่างๆ ที่เกี่ยวข้องโดยอาศัยความรู้ ความเข้าใจจากเรื่องต่างๆ ที่ได้เรียนมา ใช้กระบวนการและทักษะต่างๆ ที่เป็นพื้นฐานภายใต้การดูแลของครู

ข้อแนะนำการจัดการเรียนการสอนเกี่ยวกับโครงการ ด้วยกระบวนการวิจัยดังนี้

๑. การเรียนรู้โครงการ สอดแทรกกระบวนการวิจัย ควรเกริ่นเป็นเป้าหมายให้ผู้เรียน อาชีวศึกษาทราบตั้งแต่วันปฐมนิเทศว่าก่อนจบผู้เรียนอาชีวศึกษาทุกคนต้องทำโครงการ ซึ่งเป็นการบูรณาการความรู้ในสาขาวิชาชีพของตนเอง ๑ เรื่อง ซึ่งจะเป็นการดี ทำให้

- ผู้เรียนได้ทราบเป้าหมายของตนตั้งแต่ปีแรกและจะยิ่งดีขึ้นถ้าในรายวิชาพื้นฐานวิชาชีพที่เกี่ยวข้องในปีต้นๆ เป็นพื้นฐานการนำไปบูรณาการในงานปีสุดท้ายได้
๒. เริ่มแรกของการสอน ควรให้ผู้เรียนคิดอย่างมีอิสระปล่อยให้ผู้เรียนตั้งข้อสงสัย กำหนดคำถามหรือปัญหา หาแนวทางการแก้ไขปัญหา รวบรวมข้อมูล ดำเนินการแก้ปัญหา ทดสอบแนวคิด  
หาข้อสรุป และเผยแพร่ข้อค้นพบด้วยตัวเอง
  ๓. การประเมินผล ควรมีทั้งประเมินเป็นกลุ่ม เป็นรายบุคคล การเรียนรู้ การทำงานเป็นกลุ่มเป็นทักษะที่สำคัญอย่างหนึ่ง นักเรียนจะได้เรียนรู้จากกันและกันมากกว่าเรียนรู้จากครู เป็นการเพิ่มความแข็งแกร่งในการแก้ปัญหา การประเมินเป็นกลุ่ม ควรเป็นโครงการที่ได้ร่วมวางแผนงานกันตั้งแต่ต้นโครงการ
  ๔. การนำเสนอผลงานอาจเป็นรายงาน การนำเสนอผลงาน หรือจัดนิทรรศการ

### บทบาทของครูผู้สอนวิชาโครงการ

อัลลิงเจอร์และคณะ (Allinger and other, ๑๙๙๘ : ๘ อังโนโสภิตา ลิมวัฒนาพันธ์ (๒๕๓๘) แนะนำบทบาทสำหรับครู ดังนี้

สิ่งที่สำคัญที่สุดของหน้าที่ครูก็คือ

๑. การกระตุ้นส่งเสริมให้ผู้เรียนมีความกระตือรือร้นอยากทำโครงการ
๒. ให้แนวคิดกว้างๆ และให้คำแนะนำที่เหมาะสมสำหรับทำโครงการ
๓. ขอความช่วยเหลือจากบรรณารักษ์ จากครูวิชาชีพที่เกี่ยวข้อง เพื่อให้ผู้เรียนได้ค้นคว้าแหล่งเรียนรู้ต่างๆ จากหนังสือหรือทางอินเทอร์เน็ต
๔. ครูอาจแนะนำแหล่งอื่นๆ เช่น หนังสือ วารสาร จุลสาร
๕. อาจช่วยผู้เรียน เลือกรหัสเรื่อง และทบทวนเกณฑ์ต่างๆ ก่อนที่จะเริ่มทำโครงการซึ่งควรเป็นเรื่องที่ผู้เรียนสนใจจริงๆ และอยู่ในกรอบความสามารถตามสาขาวิชาชีพของผู้เรียน
๖. ไม่จำเป็นต้องเป็นผู้เชี่ยวชาญในเรื่องที่ผู้เรียนเลือกทำ ครูเป็นเพียงผู้แนะแนวช่วยเหลือในทุกด้าน เช่น การให้กำลังใจ การดูแลจัดทำรายงานให้สมบูรณ์ และถูกต้อง การเตรียมการจัดและแสดงผลงานโบลท์ และ ฮอนล์ได้เสนอบทบาทของครูดังนี้
๑. สนับสนุนให้ผู้เรียนทำสิ่งที่สนใจด้วยตนเอง ให้กำลังใจและข้อเสนอแนะ ครูอย่าคาดหวังมากเกินไป
๒. ให้อิสระในการคิด ในการอภิปราย ครูเป็นผู้ซักถามเหมือนบุคคลภายนอก

๓. แนะนำหรือเลือกจัดหาโครงการ ตามสมรรถภาพของผู้เรียน คนที่มีความสามารถสูงควรให้ทำโครงการที่ต้องใช้วิเคราะห์ หรือซับซ้อนมาก

### บทบาทของผู้เรียนวิชาโครงการ

ผู้เรียนวิชาโครงการควรดำเนินการดังนี้

๑. เลือกหัวเรื่องที่ตนมีความสนใจสูง
๒. ค้นคว้าข้อมูล ข่าวสารเกี่ยวกับเรื่องที่ทำให้มากที่สุดที่เป็นไปได้อาจตรวจสอบจากเว็บไซต์หนังสือหรือวารสาร
๓. เตรียมและจัดระบบ จัดเครื่องมือ เตรียมรายงานให้น่าสนใจ
๔. จัดแสดงผลงาน รายงาน ตามเกณฑ์ของการประเมินโดยคำนึงถึงความคิดสร้างสรรค์ ความคิดทางหลักวิชาการ ความเชี่ยวชาญ ทักษะ และความชัดเจน การจัดแสดงผลงานมีความสนใจเข้าใจง่าย สรุปย่อถึงความเป็นมา การวางแผนและผลสรุป

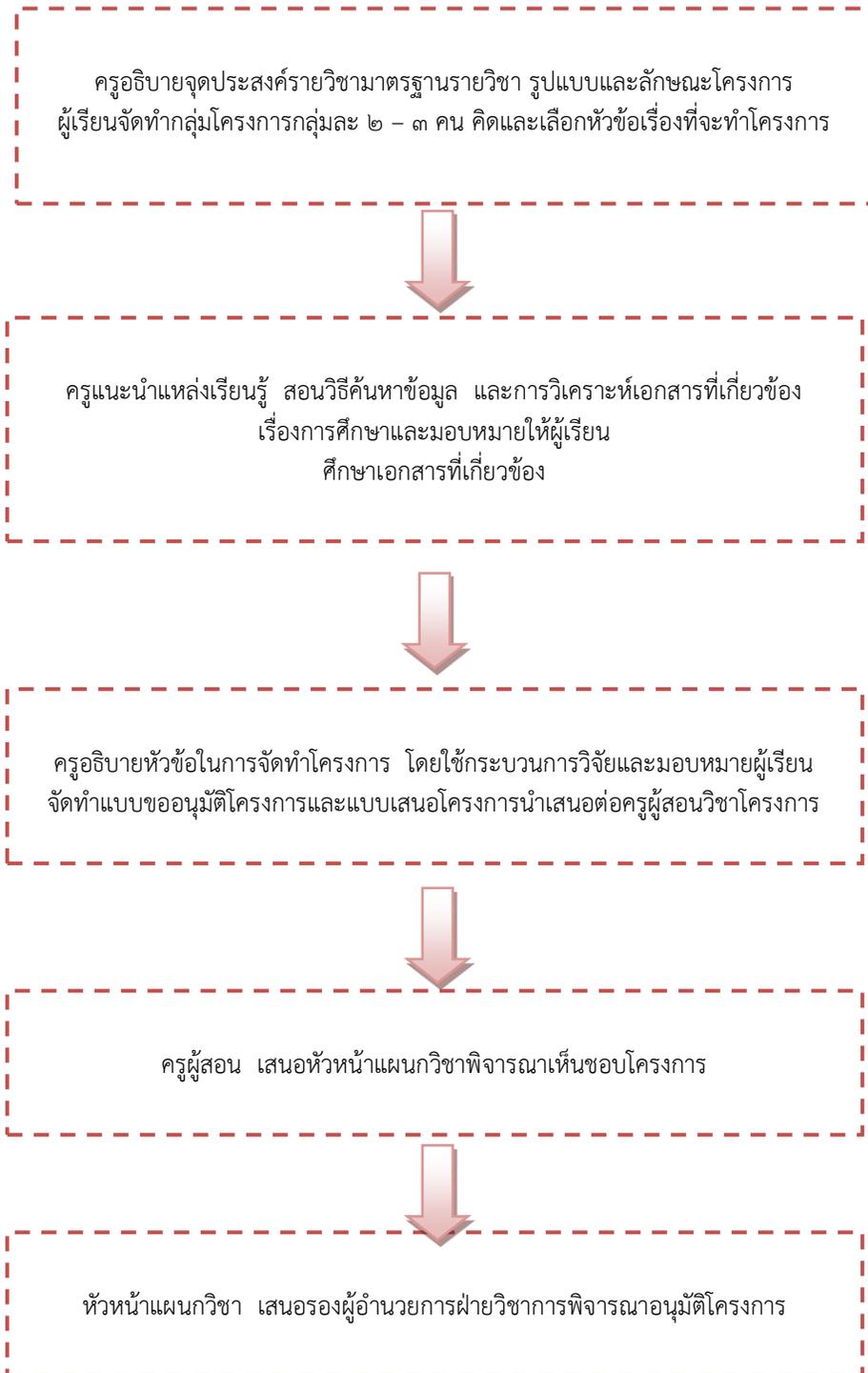
### ขั้นตอนการสอนทำโครงการ

เป็นกิจกรรมการสอนที่สำคัญที่จะพัฒนากระบวนการคิดของผู้เรียนอย่างเป็นระบบจากปีที่ผ่านมาการสอนทำโครงการ ส่วนใหญ่นับการประยุกต์ความรู้ในสาขาวิชาชีพ เพื่อการสร้างชิ้นงาน/โครงการ/สิ่งประดิษฐ์จนผู้เรียนมีผลงานมากมาย แต่ผลงานเหล่านั้นยังมีจุดอ่อน คือ ขาดบทพิสูจน์ การหาประสิทธิภาพและประสิทธิผลในเชิงประจักษ์ ทำให้ขาดความน่าเชื่อถือเชิงวิชาการ ถ้าได้พัฒนาการเรียนการสอนวิชาโครงการโดยใช้กระบวนการวิจัยก็จะเป็นการสร้างมาตรฐานเชิงวิชาการและพัฒนาศักยภาพของผู้เรียนไปพร้อม

ดังนั้นเพื่อให้ครูผู้สอนเกิดความชัดเจนในขั้นตอนการสอนโครงการด้วยกระบวนการวิจัยจึงขอเสนอตัวอย่างการจัดกิจกรรมการสอน ดังนี้

## ตัวอย่าง การสอนทำโครงการตามแนวทางสอดแทรกกระบวนการวิจัย

### ๑. ขั้นตอนการดำเนินงาน (Planning) (๔ สัปดาห์)





๗. ขอบเขตของโครงการ

.....

.....

.....

.....

.....

๘. ผลผลิตของโครงการ (Output)

๘.๑ .....

๘.๒ .....

๙. ผลลัพธ์ของโครงการ (Outcome)

๙.๑ .....

๙.๒ .....

๑๐. วิธีการดำเนินงาน

กิจกรรม/ขั้นตอนดำเนินงาน	ระยะเวลาดำเนินงาน (สัปดาห์ที่)																	หมายเหตุ
	๑	๒	๓	๔	๕	๖	๗	๘	๙	๑๐	๑๑	๑๒	๑๓	๑๔	๑๕	๑๖	๑๗	
ขั้นเตรียมการ																		
ขั้นดำเนินการ																		
ขั้นสรุปและประเมินผล																		

๑๑. กลุ่มเป้าหมาย.....

๑๒. พื้นที่ดำเนินการ.....

๑๓. รายการวัสดุและแหล่งที่มาของงบประมาณในการดำเนินโครงการ

๑๓.๑ รายการวัสดุ

ที่	รายการ	จำนวน	ราคาหน่วยละ	จำนวนเงิน	หมายเหตุ
	รวมทั้งสิ้น				

๑๓.๒ แหล่งที่ของงบประมาณ

๑๔. ผลที่คาดว่าจะได้รับจากการทำโครงการ

๑๔.๑ .....

๑๔.๒ .....

๑๕. ตัวชี้วัดเป้าหมายโครงการ

ตัวชี้วัด		หน่วยนับ
เชิงปริมาณ		
เชิงคุณภาพ		
เชิงเวลา		
เชิงค่าใช้จ่าย		

๑๖. การติดตามและประเมินผลโครงการ

๑๖.๑ .....

๑๖.๒ .....

ลงชื่อ.....ผู้เสนอโครงการ  
(.....)

ลงชื่อ.....ครูประจำวิชา  
(.....)

ลงชื่อ.....ครูที่ปรึกษาโครงการ  
(.....)

ความคิดเห็น.....

ความคิดเห็น.....

ลงชื่อ.....หัวหน้าแผนกวิชา  
(.....)

ลงชื่อ.....รองผู้อำนวยการ  
(นายทวีศักดิ์ ศิลวิศาล)

...../...../.....

ความคิดเห็น.....

ลงชื่อ.....ผู้อำนวยการ  
(นายเกษิทธิภูมิ คำศรี)

...../...../.....



# บันทึกข้อความ

ส่วนราชการ แผนกวิชา.....ฝ่ายวิชาการ.....วิทยาลัยการอาชีพห้วยยอด  
ที่.....วันที่.....

เรื่อง.....ขออนุมัติโครงการวิชาชีพของนักศึกษา แผนกวิชา.....

เรียน ผู้อำนวยการวิทยาลัยการอาชีพห้วยยอด

ตามที่แผนกวิชา.....วิทยาลัยการอาชีพห้วยยอด ได้จัดให้มีการ  
เรียนการสอนในรายวิชาโครงการวิชาชีพ รหัสวิชา.....ให้กับนักศึกษา ระดับชั้น.....  
สาขาวิชา/สาขางาน.....ประจำภาคเรียนที่.....ปีการศึกษา.....โดยมอบหมายให้  
ข้าพเจ้า.....เป็นครูผู้สอนนั้น

ในการนี้แผนกวิชา.....จึงขออนุมัติจัดทำโครงการวิชาชีพ ตามเอกสารดัง  
แนบ จำนวน.....โครงการ โดยมีชื่อโครงการดังนี้

ลำดับ	หัวข้อโครงการ/งานวิจัย	ประเภทของโครงการ	งบประมาณ

จึงเรียนมาเพื่อโปรดทราบและพิจารณาอนุมัติ

(.....)

ครูประจำวิชาโครงการ

(.....)

หัวหน้าแผนกวิชา.....

เรียน ผู้อำนวยการวิทยาลัยการอาชีพห้วยยอด

ความคิดเห็นของผู้อำนวยการวิทยาลัยการอาชีพห้วยยอด

๑. เพื่อโปรดทราบ

.....

๒. ....

.....

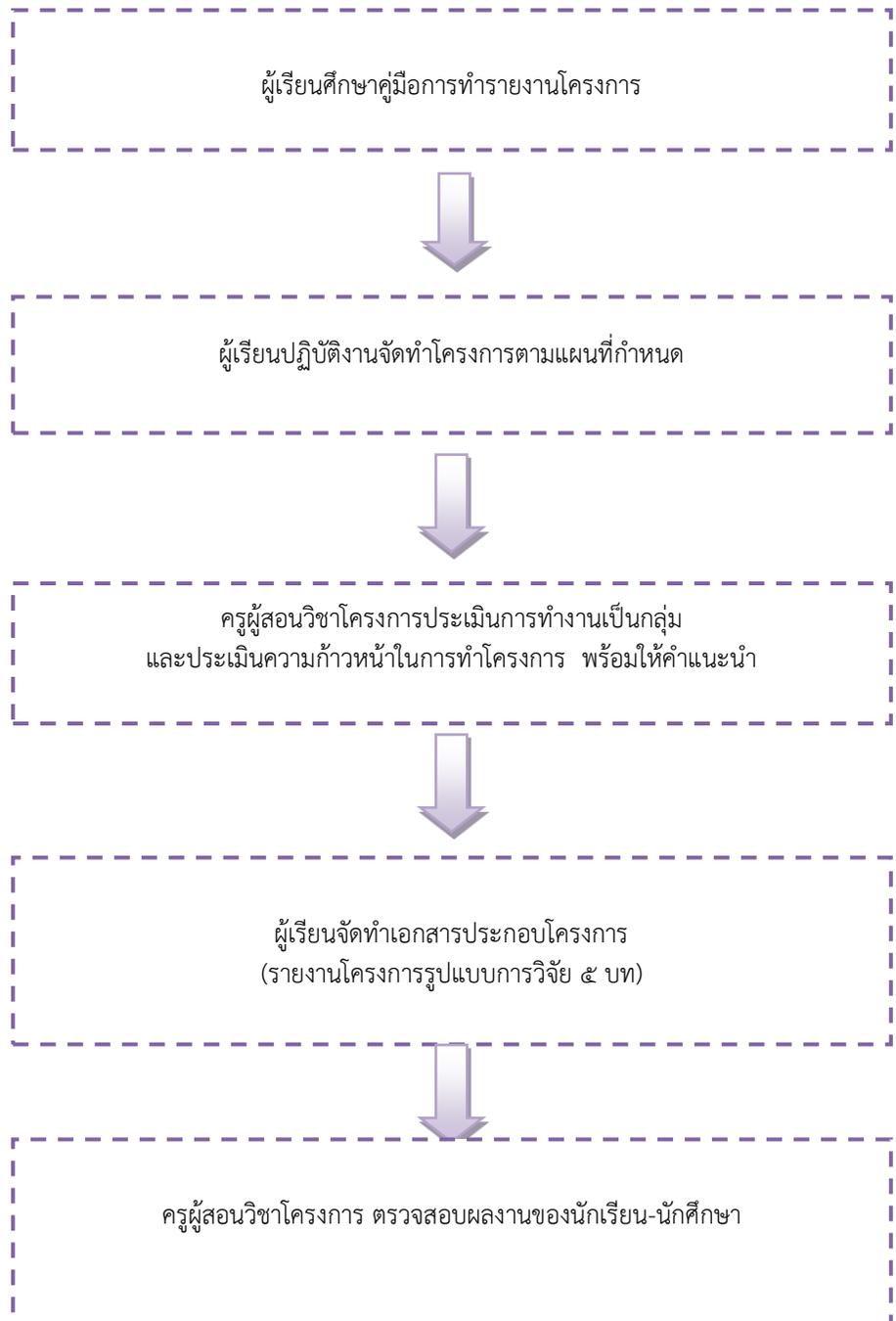
(นายทวิศักดิ์ ศิลวิศาล)

รองผู้อำนวยการฝ่ายวิชาการ

(นายภคิณัฐ คำศรี)

ผู้อำนวยการวิทยาลัยการอาชีพห้วยยอด

## ๒. ชั้นระหว่างดำเนินงาน (๑๐ สัปดาห์)





ตัวอย่างแบบประเมินการทำงานเป็นกลุ่ม

แบบประเมินการทำงานเป็นกลุ่ม  
(ด้านคุณธรรมจริยธรรมและค่านิยมอันพึงประสงค์)

ชื่อ - สกุล..... รหัสนักศึกษา.....  
ระดับชั้น  ปวช.  ปวส.  
สาขาวิชา ..... สาขางาน.....ห้อง.....  
ชื่อโครงการ .....  
คำชี้แจง

แบบประเมินฉบับนี้เป็นเรื่องเกี่ยวกับการปฏิบัติงานวิจัยของนักเรียน นักศึกษาโดยมีข้อความให้นักเรียน นักศึกษา อ่านแล้วพิจารณาว่านักเรียน นักศึกษา มีการปฏิบัติเป็นอย่างไรคำตอบไม่มีถูกหรือผิด เพราะแต่ละคนย่อมมีการปฏิบัติไม่ เหมือนกันข้อสำคัญให้ตอบให้ตรงกับการปฏิบัติของตนเองให้มากที่สุด

วิธีตอบ

เมื่อนักเรียน นักศึกษา อ่านข้อความแต่ละข้อแล้ว นักเรียน นักศึกษา ได้ปฏิบัติอย่างไรให้ตอบในเรื่องที่ตรงกับการ ปฏิบัติของนักเรียน นักศึกษามากที่สุดคือ

- ไม่ปฏิบัติเลย ให้ทำเครื่องหมาย ✓ ลงในช่องคะแนน ๑
- ปฏิบัติเพียงเล็กน้อย ให้ทำเครื่องหมาย ✓ ลงในช่องคะแนน ๒
- ปฏิบัติเป็นครั้งคราว ให้ทำเครื่องหมาย ✓ ลงในช่องคะแนน ๓
- ปฏิบัติบ่อยๆ ให้ทำเครื่องหมาย ✓ ลงในช่องคะแนน ๔
- ปฏิบัติเป็นประจำ ให้ทำเครื่องหมาย ✓ ลงในช่องคะแนน ๕

พฤติกรรมที่ต้องประเมิน	ระดับการปฏิบัติ				
	๕	๔	๓	๒	๑
๑. การวางแผนการทำงานร่วมกัน และการแบ่งหน้าที่รับผิดชอบในกลุ่ม					
๒. การให้ความร่วมมือของสมาชิก					
๓. การยอมรับฟังความคิดเห็นของผู้อื่นและการแสดงความคิดเห็น					
๔. การแก้ปัญหาภายในกลุ่ม					
รวม					

เกณฑ์การประเมิน นำคะแนนรวมกันทั้ง ๔ ข้อ แล้วหารด้วย ๒ (คะแนนเต็ม ๑๐ คะแนน)

ลงชื่อ.....ผู้ประเมิน  
(.....)



## แบบประเมินความก้าวหน้างานวิจัย

บทที่ ๑ .....ครั้งที่.....

ชื่อ - สกุล..... รหัสนักศึกษา.....

ชื่อ - สกุล..... รหัสนักศึกษา.....

ชื่อ - สกุล..... รหัสนักศึกษา.....

ระดับชั้น  ปวช.  ปวส.

สาขาวิชา ..... สาขางาน.....ห้อง.....

ชื่อโครงการ .....

	หัวข้อ/เนื้อหา/ประเด็น	ข้อเสนอแนะ
บทที่ ๑	๑. ความสำคัญของปัญหาควรเขียนให้ชัดเจน/ได้ใจความ/ครอบคลุมประเด็นเนื้อหาและตรงตามชื่อเรื่อง	
	๒. วัตถุประสงค์ เขียนกระชับได้ใจความและมองเห็นชัดเจน	
	๓. สมมติฐานการวิจัย เขียนได้สอดคล้องกับวัตถุประสงค์	
	๔. ขอบเขต /ข้อตกลงเบื้องต้น หรือคำจำกัดความ เขียนอธิบายได้ตรงตามหัวข้อที่ทำการวิจัย	
	๕. ประโยชน์ที่คาดว่าจะได้รับ เขียนได้สอดคล้องกับวัตถุประสงค์	

## หมายเหตุ เกณฑ์การพิจารณา

๑. ชัดเจน ครอบคลุม
๒. ตรงตามวัตถุประสงค์
๓. มีประโยชน์

ข้อคิดเห็นอื่น ๆ

.....

ลงชื่อ .....

(.....)

ครูผู้สอนวิชาโครงการ



แบบประเมินความก้าวหน้างานวิจัย

บทที่ ๒ .....ครั้งที่.....

ชื่อ - สกุล..... รหัสนักศึกษา.....

ชื่อ - สกุล..... รหัสนักศึกษา.....

ชื่อ - สกุล..... รหัสนักศึกษา.....

ระดับชั้น  ปวช.  ปวส.

สาขาวิชา ..... สาขางาน.....ห้อง.....

ชื่อโครงการ.....

หัวข้อ-เนื้อหา		ข้อเสนอแนะ
บทที่ ๒	๑. เอกสารงานวิจัยที่เกี่ยวข้อง เช่นการอ้างอิงทฤษฎีต่าง ๆ ตรงตามชื่อเรื่องที่ทำวิจัย (ไม่มีก็ได้)	
	๒. งานวิจัยที่นำมาอ้างอิง เนื้อหาต้องให้ตรงกับหัวข้อที่ทำวิจัย (ใช้อ้างอิง ๓ เล่ม)	

ข้อคิดเห็นอื่น ๆ

.....  
.....

ลงชื่อ .....

(.....)

ครูผู้สอนวิชาโครงการ



แบบประเมินความก้าวหน้างานวิจัย

บทที่ ๓.....ครั้งที่.....

ชื่อ - สกุล..... วิทยาลัย.....

ชื่อ - สกุล..... วิทยาลัย.....

ชื่อ - สกุล..... วิทยาลัย.....

ระดับชั้น  ปวช.  ปวส.

สาขาวิชา ..... สาขางาน.....ห้อง.....

ชื่อโครงการ.....

หัวข้อ-เนื้อหา	ข้อเสนอแนะ
บทที่ ๓ ๑. วิธีการดำเนินการวิจัย กลุ่มตัวอย่างที่ใช้ศึกษา ชัดเจนและเหมาะสม	
๒. เครื่องมือที่ใช้ในการทำวิจัย ต้องชัดเจน เช่นจะใช้ แบบสอบถาม /ประเมิน แบบจดบันทึกการสังเกต ฯลฯ	
๓. วิธีการดำเนินการเก็บข้อมูล ต้องมีขั้นตอนในการเก็บ รวบรวมข้อมูลที่ชัดเจน โดยเขียนอธิบายถึงวิธีการทำ ด้วย เช่นการแบ่งกลุ่ม มีกี่กลุ่มๆ ละ กี่คน เป็นต้น	
๔. สถิติที่ใช้ในการทำวิจัย ให้ระบุว่าใช้สถิติอะไรในการ อภิปรายผล	
๕. แนบเอกสารการสอนเฉพาะหน่วยที่ใช้ในการทำวิจัย เท่านั้น	
๖. ทศนิคและวิธีการที่ใช้วิจัย	

ข้อคิดเห็นอื่น ๆ

.....

ลงชื่อ

.....

(.....)

ครูผู้สอนวิชาโครงการ



แบบประเมินความก้าวหน้างานวิจัย

บทที่ ๔ ..... ครั้งที่.....

ชื่อ - สกุล..... รหัสนักศึกษา.....

ชื่อ - สกุล..... รหัสนักศึกษา.....

ชื่อ - สกุล..... รหัสนักศึกษา.....

ระดับชั้น  ปวช.  ปวส.

สาขาวิชา ..... สาขางาน.....ห้อง.....

ชื่อโครงการ.....

หัวข้อ-เนื้อหา		ข้อเสนอแนะ
บทที่ ๔	๑. ผลการวิจัย(การอภิปรายผลจากตาราง ต้องมีความละเอียดชัดเจน)	
	๒. ผลการวิเคราะห์ข้อมูลใช้วิธีการ ชัดเจน และเข้าใจ	
	๓. ผลการวิเคราะห์ข้อมูลอธิบายได้ตรงตามวัตถุประสงค์ที่ตั้งไว้	

ข้อคิดเห็นอื่น ๆ

.....  
.....

ลงชื่อ .....

(.....)

ครูผู้สอนวิชาโครงการ



แบบประเมินความก้าวหน้างานวิจัย

บทที่ ๕ .....ครั้งที่.....

ชื่อ - สกุล..... รหัสนักศึกษา.....

ชื่อ - สกุล..... รหัสนักศึกษา.....

ชื่อ - สกุล..... รหัสนักศึกษา.....

ระดับชั้น  ปวช.  ปวส.

สาขาวิชา ..... สาขางาน.....ห้อง.....

ชื่อโครงการ.....

	หัวข้อ-เนื้อหา	ข้อเสนอแนะ
บทที่ ๕	๑. สรุปและเสนอแนะ (สรุปผลของการวิจัยทั้งหมด พร้อมทั้งมีข้อเสนอแนะ ในการทำวิจัยครั้งต่อไป)	
	๒. สรุปผลได้ครบและตรงตามวัตถุประสงค์ที่ตั้งไว้	

ข้อคิดเห็นอื่น ๆ

.....  
.....

ลงชื่อ .....

(.....)

ครูผู้สอนวิชาโครงการ



ตัวอย่างแบบประเมินชิ้นงานโครงการ

แบบประเมินชิ้นงานโครงการ

ชื่อ - สกุล..... รหัสนักศึกษา.....

ชื่อ - สกุล..... รหัสนักศึกษา.....

ชื่อ - สกุล..... รหัสนักศึกษา.....

ระดับชั้น  ปวช.  ปวส.

สาขาวิชา ..... สาขางาน.....ห้อง.....

ชื่อโครงการ .....

หัวข้อการประเมิน	คะแนนเต็ม	คะแนนที่ได้
๑. การออกแบบ	๓	
๒. ความคิดสร้างสรรค์	๓	
๓. ความละเอียด/ความประณีต	๓	
๔. ความปลอดภัย	๓	
๕. การทำงาน/ความสำเร็จ	๔	
๖. ประสิทธิภาพ/ประสิทธิผล	๔	
คะแนนเต็ม	๒๐	

ข้อคิดเห็นอื่น ๆ

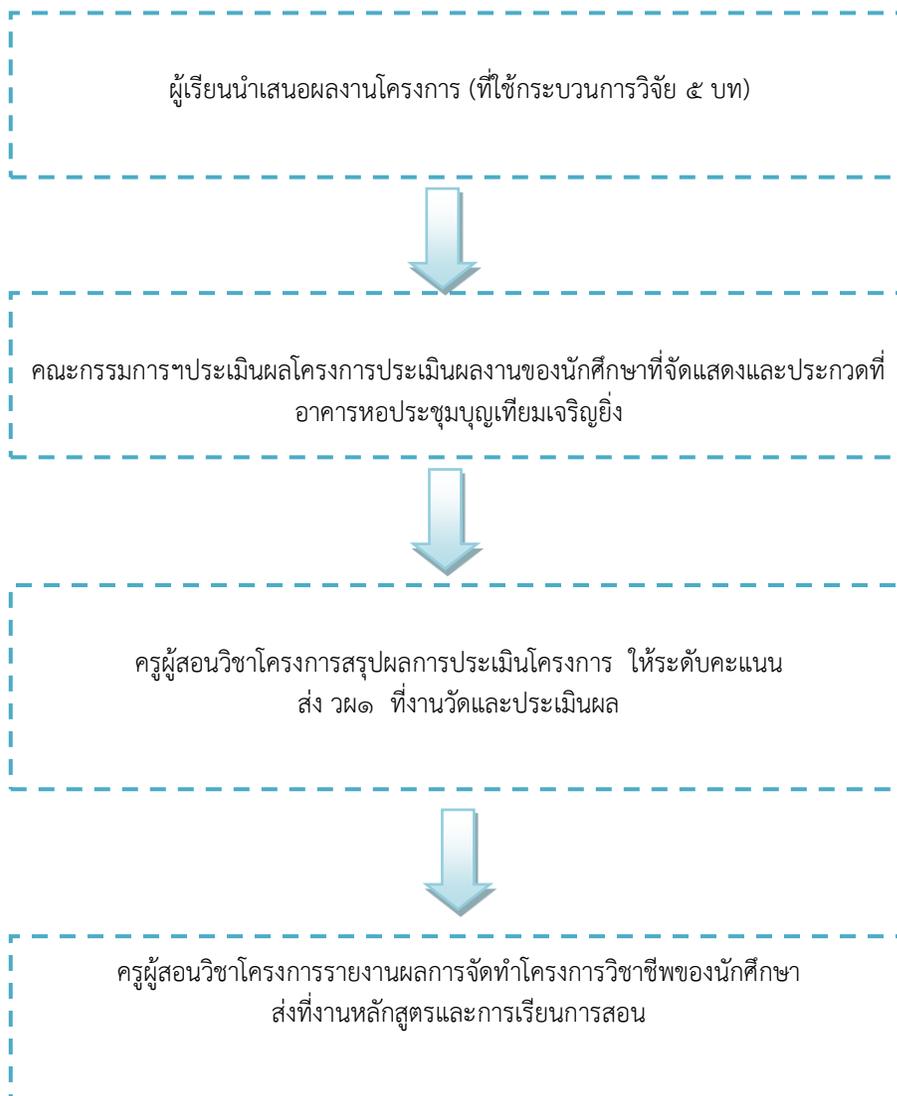
.....  
.....

ลงชื่อ .....

(.....)

ครูผู้สอนวิชาโครงการ

#### ๔. ขั้นสิ้นสุดการดำเนินงาน (๔ สัปดาห์)





ตัวอย่างแบบประเมินผลการนำเสนอ

แบบประเมินผลการนำเสนองานวิจัย

ภาคเรียนที่ ..... ปีการศึกษา .....

ชื่อ - สกุล.....รหัสนักศึกษา.....

ระดับชั้น  ปวช.  ปวส.

สาขาวิชา .....สาขางาน.....ห้อง.....

ชื่อโครงการ .....

หัวข้อที่ประเมิน	ผลการพิจารณา					หมายเหตุ
	ดี มาก ๕	ดี ๔	ปาน กลาง ๓	พอใช้ ๒	ปรับปรุง ๑	
๑. ความพร้อมในการนำเสนอผลงาน						
๒. บุคลิกภาพของผู้นำเสนอ						
๓. ความชัดเจนในการนำเสนอผลงาน						
๓.๑ ให้คำอธิบายประกอบการนำเสนอให้เกิดความเข้าใจ						
๓.๒ นำเสนอครบถ้วนทุกประเด็นการวิจัย (๕ บท)						
รวม (คะแนนที่ได้ หาร ๒)						

ลงชื่อ.....

(.....)

ครูผู้สอนวิชาโครงการ

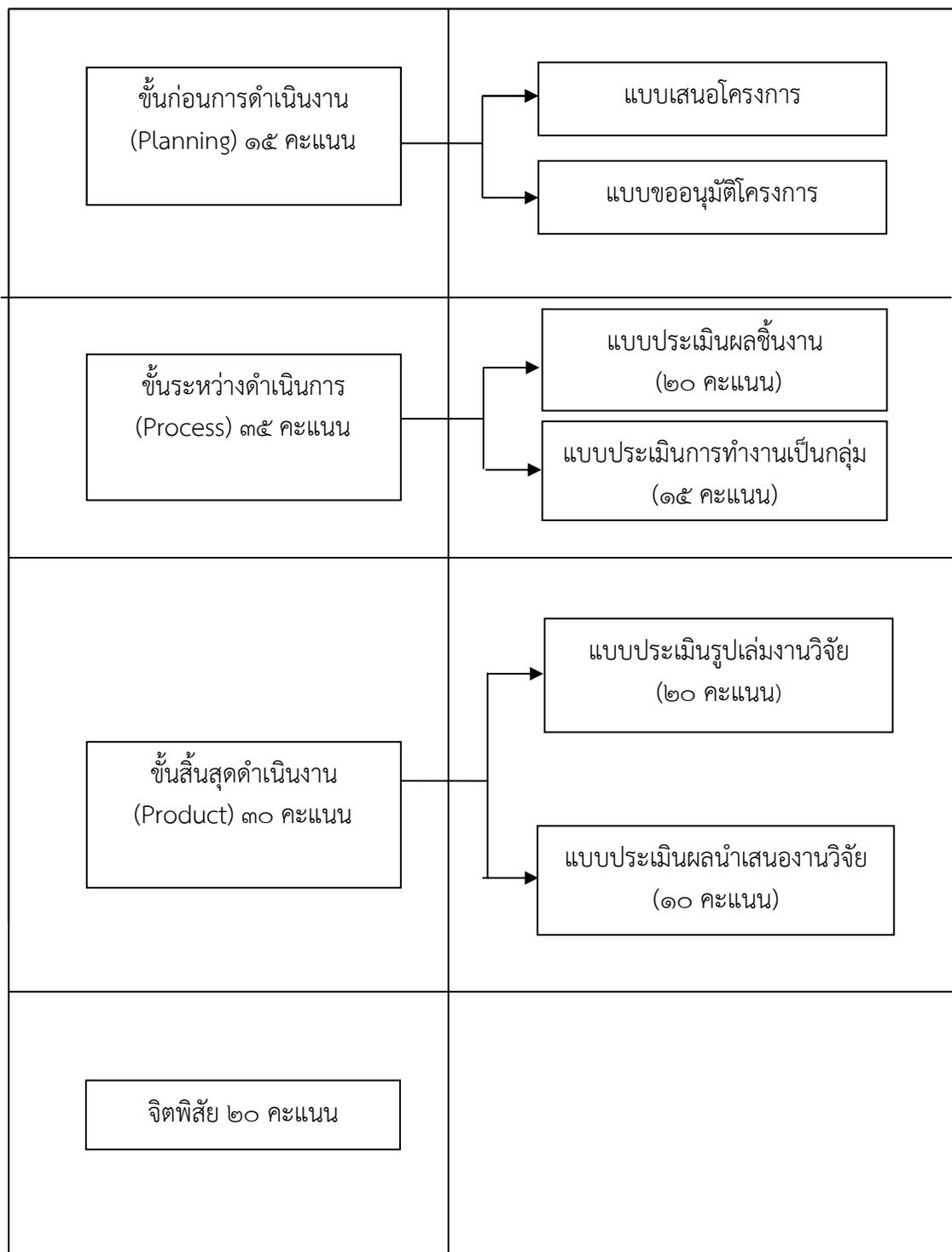
วันที่ ..... เดือน ..... พ.ศ. ....

## การวัดและประเมินโครงการ

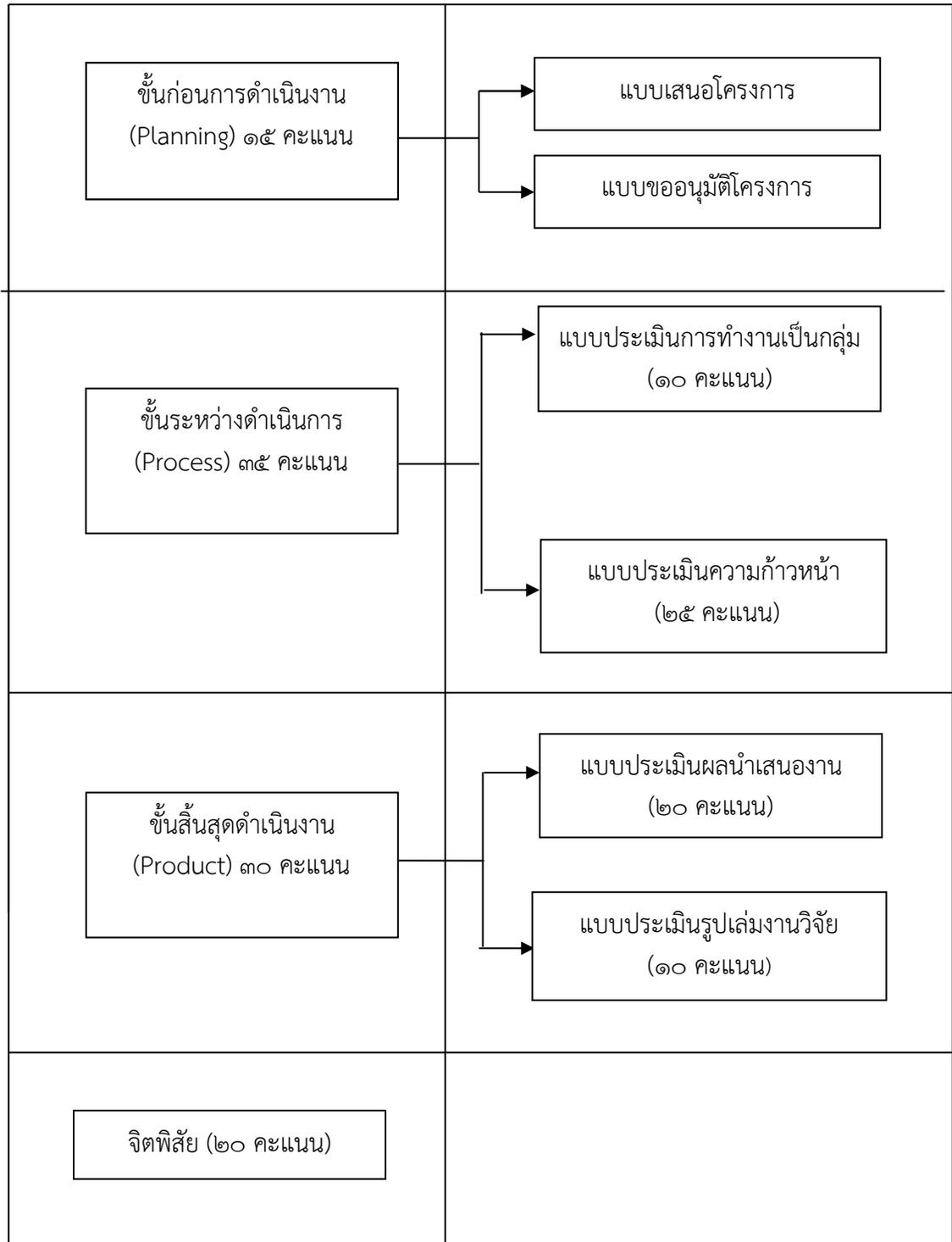
อัลลิ่งเจอร์ และคณะ (Allinger and other, ๑๙๙๘ : ๘) เสนอแนวคิดว่าการประเมินโครงการควรแบ่งเป็นขั้นตอนดังนี้

๑. ผู้ประเมินโครงการควรบอกเกณฑ์การประเมินให้ผู้ทำโครงการทราบ ระหว่างการประเมิน ผู้ประเมินอาจใช้คำถามบอกจุดที่จะนำมาอภิปราย และข้อเสนอแนะให้การพัฒนางานแก่ผู้ทำโครงการ
๒. หลักการประเมินควรมีการสัมภาษณ์ ผู้ทำโครงการเพื่อให้ทราบว่าผู้ทำโครงการได้เรียนรู้ อะไรมาบ้าง และผู้ประเมินควรให้คำแนะนำแก่ผู้ทำโครงการ
๓. ผลการประเมินควรถูกนำมาตรวจสอบและการให้คะแนนแต่ละคนอาจจะต้องมีการอภิปรายถ้าจำเป็น
๔. ผลการประเมิน ควรจะนำมาให้ผู้ทำโครงการรับทราบเป็นลายลักษณ์อักษร ถ้าผลการประเมินถูกนำมาเผยแพร่ รูปแบบและวิธีการพิมพ์จะต้องชัดเจน

**ตัวอย่าง** การประเมินผลวิชาโครงการประเภทสิ่งประดิษฐ์/นวัตกรรม



**ตัวอย่าง** การประเมินผลวิชาโครงการประเภทวิจัยทดลองและวิจัยพัฒนา  
และประเภทวิจัยโครงการ



## รูปแบบการเขียนรายงานโครงการ แสดงรายละเอียด ตัวอย่างทั้ง ๓ ประเภท ดังนี้

### ๑. การเขียนรายงานการวิจัยประเภทโครงการสิ่งประดิษฐ์ / นวัตกรรม

รายงานการวิจัยประกอบด้วย ๓ ส่วน คือ ส่วนหน้า ส่วนเนื้อหา และส่วนท้าย แนวทางการเขียนแต่ละส่วนมีดังนี้

#### ส่วนประกอบ

- ปกนอก ประกอบด้วยชื่อเรื่อง ชื่อผู้วิจัย และข้อความอื่นๆ เช่น หน่วยงานของผู้วิจัย ปีที่ทำวิจัย ตัวอักษรตัวหนา
- ใบรองปก
- ปกใน ประกอบด้วยชื่อเรื่อง ชื่อผู้วิจัย และข้อความอื่นๆ เช่น หน่วยงานของผู้วิจัย ปีที่ทำวิจัย ตัวอักษร ไม่ต้องทำตัวหนา
- แบบใบรับรองโครงการ
- บทคัดย่อ เป็นส่วนที่สรุปย่อเรื่องราวทั้งหมดของงานวิจัย สิ่งสำคัญที่ควรนำเสนอได้แก่ วัตถุประสงค์ของการวิจัย วิธีดำเนินการวิจัย ผลงานวิจัย สรุปและข้อเสนอแนะ
- กิตติกรรมประกาศ เป็นการประกาศขอบคุณบุคคลและหน่วยงานที่ให้ความอนุเคราะห์และสนับสนุนให้การดำเนินงานการวิจัยสำเร็จได้ด้วยดี
- สารบัญ โดยทั่วไปแบ่งเป็น ๓ ส่วนได้แก่ สารบัญเนื้อเรื่อง สารบัญตาราง และสารบัญแผนภูมิและภาพประกอบ
- หมายเหตุ การกำหนดเลขหน้าในส่วนหน้านี้นิยมใช้ระบบตัวอักษร คือ ก ข ค.....

#### แนวการเขียนส่วนเนื้อหา

ส่วนเนื้อหาประกอบไปด้วย ๕ บท (รวมจำนวนหน้าไม่เกิน ๒๐ หน้า) ดังนี้

บทที่ ๑ บทนำ

บทที่ ๒ แนวคิดทฤษฎีและงานวิจัยที่เกี่ยวข้อง

บทที่ ๓ วิธีดำเนินการวิจัย

บทที่ ๔ ผลการวิจัย

บทที่ ๕ สรุป อภิปรายผลและข้อเสนอแนะ

#### ส่วนท้าย

บรรณานุกรม

ภาคผนวก

- หนังสือรับรองการนำไปใช้ประโยชน์
- คู่มือการใช้
- แผนธุรกิจ
- รายงานค่าใช้จ่าย

- อื่นๆ  
ประวัติผู้ทำวิจัย

**แนวการเขียนส่วนเนื้อหา มีรายละเอียดดังนี้**

**บทที่ ๑ บทนำ** ประกอบด้วยส่วนต่างๆที่เขียนไว้แล้วในแบบเสนอโครงการวิจัย ประกอบด้วยหัวข้อต่าง ๆ ดังนี้  
ความเป็นมาและความสำคัญของปัญหา  
วัตถุประสงค์ของการวิจัย  
ขอบเขตของการวิจัย (ขอบเขตการสร้างสิ่งประดิษฐ์และการประเมินประสิทธิภาพสิ่งประดิษฐ์)  
ประโยชน์ที่คาดว่าจะได้รับ

**บทที่ ๒ แนวคิดทฤษฎีและงานวิจัยที่เกี่ยวข้อง**

บทนี้เป็นการนำเสนอแนวคิด ทฤษฎีและงานวิจัยที่เกี่ยวข้องที่ใช้เป็นกรอบในการวิจัยต้องเรียบเรียงสรุป  
กรอบความคิด หลักการ การเขียนต้องเป็นการเรียบเรียงเนื้อหาเหมือนกับการเขียนบทความทางวิชาการไม่ควร  
ลอกเนื้อหามาต่อกันเป็นท่อนๆ หัวข้อสำคัญควรจะต้องประกอบด้วย

- แนวความคิดหรือทฤษฎีที่เกี่ยวข้องที่นำมาใช้ในงานวิจัย
- ผลการวิจัยที่เกี่ยวข้องกับสิ่งที่นำมาใช้ในการแก้ปัญหา

**บทที่ ๓ วิธีดำเนินการวิจัย**

บทนี้เป็นการนำเสนอถึงวิธีการสร้างและพัฒนาเครื่องมือที่ใช้ในการวิจัย รูปแบบการวิจัย การเก็บรวบรวม  
ข้อมูล และวิธีการวิเคราะห์ข้อมูล หัวข้อที่ควรนำเสนอในบทนี้มีดังนี้

- การสร้างเครื่องมือสำหรับใช้ในการวิจัย มีอะไรบ้าง มีขั้นตอนการสร้างและพัฒนาอย่างไร
- ประชากรและกลุ่มตัวอย่าง
- การดำเนินการทดลอง เขียนให้ชัดเจนว่าดำเนินการอย่างไร
- การเก็บรวบรวมข้อมูลมีแผนอย่างไร เก็บเมื่อใดอย่างไร ใครเป็นคนเก็บ ใครเป็นคนให้ข้อมูล
- การวิเคราะห์ข้อมูลการวิจัยใช้วิธีการใด

จะเห็นว่าหลาย ๆ หัวข้อในบทนี้อยู่ในแบบเสนอโครงการงานวิจัยที่ทำไว้แล้ว แต่ต้องนำมาขยายความและเขียน  
บรรยายในลักษณะที่ได้ทำไปแล้ว

**บทที่ ๔ ผลการวิจัย**

บทนี้เป็นการนำเสนอผลการวิจัย ซึ่งมีทั้งผลการวิเคราะห์ข้อมูลเชิงปริมาณ และเชิงคุณภาพหลักการ  
นำเสนอผลการวิจัยทั้งสองลักษณะมีดังนี้

**ผลการวิจัยเชิงปริมาณและเชิงคุณภาพ**

- เรียงลำดับตามวัตถุประสงค์การวิจัย
- ใช้ภาษาที่เข้าใจง่าย หลีกเลี่ยงการใช้ภาษาทางสถิติ
- หากมีตารางหรือกราฟให้อธิบายอย่างชัดเจนว่าต้องการนำเสนออะไร

**บทที่ ๕ สรุป อภิปรายผลและข้อเสนอแนะ**

บทนี้เป็นการนำเสนอข้อสรุปจากทุกบทที่ผ่านมาและข้อค้นพบที่ได้จากการวิจัย การเขียนโดยทั่วไปจะ เริ่มจากวัตถุประสงค์การวิจัย สรุปวิธีการวิจัยโดยย่อ สรุปผลการวิจัย การอภิปรายผลการวิจัยและข้อเสนอ การเขียนสรุปผลการวิจัยควรเขียนในลักษณะการตีความจากข้อมูลให้สั้น กระชับ และเรียงลำดับตามวัตถุประสงค์ของการวิจัย การเขียนอภิปรายผลการวิจัย ควรแยกอภิปรายเป็นประเด็น โดยชี้ประเด็นว่าสอดคล้องหรือไม่ สอดคล้องกับทฤษฎีหรือผลการวิจัยที่คนอื่นทำไว้โดยยกเหตุผลมาประกอบการอภิปราย

**การเขียนข้อเสนอแนะ** เป็นการนำเสนอประเด็นที่ควรนำผลการวิจัยไปใช้ประโยชน์ ซึ่งมีข้อควรระวังในการนำไปใช้อะไรบ้าง แนะนำไปใช้อะไรบ้าง และข้อเสนอแนะว่าควรทำวิจัยอะไร อย่างไร

**การเขียนประสบการณ์ที่ผู้วิจัยได้รับ** ในงานวิจัยเชิงปฏิบัติการหรืองานวิจัยเชิงคุณภาพถือว่าหัวข้อนี้เป็นสิ่งที่สำคัญมาก เพราะเป็นการเล่าถึงความรู้สึกที่เกิดขึ้นทั้งทางบวกและทางลบปัญหาอุปสรรคที่ผู้วิจัยพบและแนวทางการแก้ปัญหาอุปสรรคเหล่านี้ รวมทั้งการเล่าถึงการเรียนรู้จากประสบการณ์ในการทำวิจัยที่มีคุณค่าต่อผู้วิจัย ทั้งในด้านทำงานและหน่วยงาน

### แนวทางการเขียนส่วนท้าย

ส่วนท้ายของการเขียนรายงานการวิจัยประกอบด้วย ๒ ส่วน คือ

**บรรณานุกรม** การเขียนบรรณานุกรมให้ใช้รูปแบบดังต่อไปนี้

ชื่อผู้แต่ง.๑./ชื่อสกุลผู้แต่งคนที่ ๒.//และชื่อผู้แต่งคนที่ ๓.//(ปีที่พิมพ์).//ชื่องานเขียน.//ครั้งที่พิมพ์.//สถานที่พิมพ์.

**กรณี** วัสดุสื่อโสตทัศน์ ประเภทแถบบันทึกเสียง แผ่นเสียง แผ่นซีดี ภาพยนตร์ ภาพเคลื่อนไหว ภาพนิ่ง แผนที่ วัสดุทัศน์ ใช้รูปแบบดังนี้

**ชื่อผู้บรรยายหรือผู้พูดหรือผู้ขับร้อง(ถ้ามี).//ปีที่ผลิต.//ชื่อของวัสดุ.//ประเภทของวัสดุ.//**

**กรณี** สื่ออิเล็กทรอนิกส์ (ออนไลน์)

**ชื่อผู้แต่ง.//วันเดือนปีที่สืบค้น.//ชื่อเรื่อง.//แหล่งที่มา(เว็บไซต์)**

**หมายเหตุ** เครื่องหมาย / หมายถึง เว้นวรรค ๑ ตัวอักษร ถ้าไม่ปรากฏชื่อผู้แต่ง ให้ลงชื่อเรื่องเป็นสำคัญ **ภาคผนวก** การเขียนภาคผนวกอาจจะนำเสนอภาพกิจกรรม เครื่องมือที่ใช้ในการวิจัย อุปกรณ์ ตัวอย่างข้อมูลดิบ ทั้งนี้ขอให้พิจารณาความเหมาะสมด้วยว่าควรนำเสนออะไร ตามลำดับอย่างไร

**หลักเกณฑ์ในการจัดทำเอกสารรายงานวิจัย ใช้รูปแบบตัวอักษร (font) แบบ TH SarabunPSK ดังนี้**

๑. ขนาดตัวอักษรแสดงบท ใช้ขนาดตัวอักษร ๒๐ Point หนา
๒. ขนาดตัวอักษรแสดงหัวข้อ ใช้ขนาดตัวอักษร ๑๘ Point หนา
๓. ขนาดตัวอักษรแสดงเนื้อหา ใช้ขนาดตัวอักษร ๑๖ Point หนา



(ชื่อผลงานสิ่งประดิษฐ์).....

(ผู้วิจัย)

.....รหัสนักศึกษา.....  
.....รหัสนักศึกษา.....  
.....รหัสนักศึกษา.....

ระดับชั้น.....

สาขาวิชา.....สาขางาน.....ห้อง.....

ครูที่ปรึกษา

.....

วิทยาลัยการอาชีพห้วยยอด อชีวศึกษาจังหวัดตรัง  
สำนักงานคณะกรรมการการอาชีวศึกษา กระทรวงศึกษาธิการ  
ภาคเรียนที่ ..... ปีการศึกษา.....

ตัวอย่างใบรองปก (เปล่า)



ตัวอย่างปกใน

(ชื่อผลงานสิ่งประดิษฐ์).....

(ผู้วิจัย)

.....รหัสนักศึกษา.....  
.....รหัสนักศึกษา.....  
.....รหัสนักศึกษา.....

ระดับชั้น.....

สาขาวิชา.....สาขางาน.....ห้อง.....

ครูที่ปรึกษา

.....

วิทยาลัยการอาชีพห้วยยอด อ่าวชีวิตศึกษาจังหวัดตรัง  
สำนักงานคณะกรรมการการอาชีวศึกษา กระทรวงศึกษาธิการ  
ภาคเรียนที่ ..... ปีการศึกษา.....

## ใบรับรองโครงการ

รายวิชา.....รหัสวิชา.....ภาคเรียนที่.....ปีการศึกษา.....

ชื่อโครงการ.....

ผู้รับผิดชอบโครงการ ๑. .... รหัสประจำตัว.....

๒. .... รหัสประจำตัว.....

๓. .... รหัสประจำตัว.....

ครูที่ปรึกษา.....

ปีการศึกษา.....

ได้รับอนุมัติให้เป็นส่วนหนึ่งของการศึกษารายวิชาโครงการ (.....) สาขาวิชา.....

หลักสูตรประกาศนียบัตรวิชาชีพ (ปวช.) พุทธศักราช ๒๕๕๖

### คณะกรรมการสอบโครงการ

ลงชื่อ.....ประธาน  
(.....)

ลงชื่อ.....กรรมการ  
(.....)

ลงชื่อ.....กรรมการและเลขานุการ  
(.....)

ลงชื่อ.....หัวหน้าแผนกวิชา  
(.....)

ลงชื่อ.....รองผู้อำนวยการฝ่ายวิชาการ  
(นายทวีศักดิ์ ศิลวิศาล)

ลงชื่อ.....ผู้อำนวยการวิทยาลัย  
(นายเกษิตภักดิ์ คำศรี)

ตัวอย่างบทคัดย่อ

ชื่อผลงาน : .....  
ผู้จัดทำ : .....  
ครูที่ปรึกษา : .....  
สาขาวิชา : .....  
สาขางาน : .....  
ปีการศึกษา : .....

บทคัดย่อ

ในการวิจัยครั้งนี้มีวัตถุประสงค์ของการวิจัย คือ.....  
.....โดยมีสมมุติฐานในการวิจัย  
คือ.....  
.....กลุ่มตัวอย่างที่ใช้ในการวิจัยครั้งนี้ประกอบด้วย  
.....เครื่องมือที่ใช้ในการ  
วิจัย ได้แก่.....ค่าสถิติที่ใช้ในการ  
วิจัย คือ.....ผลการวิจัยมีดังนี้  
.....  
.....  
.....

กิตติกรรมประกาศ

คำขอบคุณผู้ให้ความช่วยเหลือต่างๆ .....

.....

.....

.....

.....

.....

.....

ชื่อนักศึกษา.....

ชื่อนักศึกษา.....

ชื่อนักศึกษา.....

สารบัญ

	หน้า
บทคัดย่อ	ก
กิตติกรรมประกาศ	ข
สารบัญ	ค
สารบัญตาราง	ง
สารบัญภาพ	จ
บทที่ ๑ บทนำ	
๑.๑ ความเป็นมาและความสำคัญของปัญหา	
๑.๒ วัตถุประสงค์ของการวิจัย	
๑.๓ ขอบเขตของการวิจัย	
๑.๔ ประโยชน์ที่คาดว่าจะได้รับ	
บทที่ ๒ แนวคิดทฤษฎีและงานวิจัยที่เกี่ยวข้อง.	
๒.๑.....	
๒.๒.....	
บทที่ ๓ วิธีดำเนินการวิจัย	
๓.๑ .....	
๓.๒.....	
บทที่ ๔ ผลการวิจัย	
.....	
.....	
บทที่ ๕ สรุปอภิปรายผลและข้อเสนอแนะ	
๕.๑.....	
๕.๒.....	
๕.๓.....	
บรรณานุกรม	
ภาคผนวก ก	
ภาคผนวก ข	
ประวัติผู้ทำวิจัย	

สารบัญตาราง

ตาราง

หน้า

ตารางที่ ๑.๑ .....

ตารางที่ ๑.๒.....

สารบัญญภาพ

ภาพ

หน้า

ภาพที่ ๑ .....

ภาพที่ ๒ .....

## ๒. การเขียนรายงานการวิจัยทดลองและพัฒนา

### การเขียนรายงานประเภทการวิจัย

#### ๑. ปก

๑.๑ ปกนอก ทำด้วยกระดาษแข็ง และชื่อโครงการ ชื่อผู้จัดทำโครงการ ระดับชั้น สาขาวิชา ชื่อครูที่ปรึกษา ชื่อวิทยาลัย

๑.๒ ใบบรองปก มีไว้เพื่อยึดปกให้ติดกับเล่มหนังสือ และช่วยป้องกันเนื้อหนังสือเมื่อปกหลังหลุดใช้กระดาษสีขาวป่นเป็นแผ่นซ้อนบนหนังสือ

๑.๓ ปกใน ข้อความในปกจะเหมือนกันปกแข็งด้านนอกทุกอย่างและเป็นภาษาไทย พิมพ์ไม่ใช้ตัวหนา

#### ๒. แบบขออนุมัติโครงการ

๓. กิตติกรรมประกาศ เป็นการแสดงคำอุทิศความดีของหนังสือให้แก่ผู้มีพระคุณซึ่งได้ให้ความช่วยเหลือสนับสนุนจนโครงการสำเร็จด้วยดี

๔. บทคัดย่อ ให้เขียนบทคัดย่อ เป็นการสรุปความหลักการและเหตุผลความสำคัญของเนื้อหา

๕. สารบัญ เป็นหน้าบอกรายการและตำแหน่งของเนื้อหาสาระในเล่ม เช่นบอกบทอยู่หน้าไหนเท่าใด อาจเพิ่มหน้าสารบัญตารางและสารบัญภาพประกอบเพิ่มเติม

#### ๖. เนื้อเรื่อง

บทที่ ๑ บทนำ

บทที่ ๒ แนวคิดทฤษฎีและงานวิจัยที่เกี่ยวข้อง

บทที่ ๓ วิธีดำเนินการวิจัย

บทที่ ๔ ผลการวิจัย

บทที่ ๕ สรุป อภิปรายผลและข้อเสนอแนะ

๗. บรรณานุกรม เอกสารอ้างอิง เป็นรายการแสดงรายชื่อหนังสือที่ใช้ค้นคว้าหรืออ้างอิง ต้องพิมพ์ให้ถูกต้อง และดูรายละเอียดได้ในหน้าบรรณานุกรม

๘. ภาคผนวก เป็นส่วนข้อมูลอื่น ที่ต้องการเพิ่มเติม และมีความสำคัญในการค้นคว้า และใช้เป็นอ้างอิงได้เช่น Data sheet รายการอุปกรณ์ ภาพถ่ายชิ้นงาน โปรแกรมควบคุมการทำงานแต่ละเรื่องแบ่งเป็นภาคผนวก ก ภาคผนวก ข ตามความเหมาะสม

๙. ประวัติ ผู้ทำวิจัย แสดงชื่อ อายุ การศึกษา ประสบการณ์ อาชีพ และความสามารถ ผู้จัดทำโครงการเป็นหน้าท้ายกระดาษสุดของเนื้อหา ถ้าผู้ทำมากกว่า ๑ คน ให้แยกคนละหนึ่งแผ่น **หลักเกณฑ์ในการจัดทำเอกสารรายงานวิจัย ใช้รูปแบบตัวอักษร (font) แบบ TH SarabunPSK**

ดังนี้ ๑. ขนาดตัวอักษรแสดงบท ใช้ขนาดตัวอักษร ๒๐ Point หนา

๒. ขนาดตัวอักษรแสดงหัวข้อใช้ขนาดตัวอักษร ๑๘ Point หนา

๓. ขนาดตัวอักษรแสดงเนื้อหา ใช้ขนาดตัวอักษร ๑๖ Point หนา



รายงานการวิจัย

(ชื่อเรื่อง).....

(ผู้วิจัย)

.....รหัสนักศึกษา.....  
.....รหัสนักศึกษา.....  
.....รหัสนักศึกษา.....

ระดับชั้น.....

สาขาวิชา.....สาขางาน.....ห้อง.....

ครูที่ปรึกษา

.....

วิทยาลัยการอาชีพห้วยยอด อชีวศึกษาจังหวัดตรัง  
สำนักงานคณะกรรมการการอาชีวศึกษา กระทรวงศึกษาธิการ  
ภาคเรียนที่ ..... ปีการศึกษา.....

ตัวอย่างใบรองปก (เปล่า)



(ชื่อเรื่อง).....

(ผู้วิจัย)

.....รหัสนักศึกษา.....  
.....รหัสนักศึกษา.....  
.....รหัสนักศึกษา.....

ระดับชั้น.....

สาขาวิชา.....สาขางาน.....ห้อง.....

ครูที่ปรึกษา

.....

วิทยาลัยการอาชีพห้วยยอด อาชีวศึกษาจังหวัดตรัง  
สำนักงานคณะกรรมการการอาชีวศึกษา กระทรวงศึกษาธิการ  
ภาคเรียนที่ ..... ปีการศึกษา.....

ใบรับรองโครงการ

รายวิชา.....รหัสวิชา.....ภาคเรียนที่.....ปีการศึกษา.....

ชื่อโครงการ.....

ผู้รับผิดชอบโครงการ ๑. .... รหัสประจำตัว.....

๒. .... รหัสประจำตัว.....

๓. .... รหัสประจำตัว.....

ครูที่ปรึกษา.....

ปีการศึกษา.....

ได้รับอนุมัติให้เป็นส่วนหนึ่งของการศึกษารายวิชาโครงการ (.....) สาขาวิชา.....

หลักสูตรประกาศนียบัตรวิชาชีพ (ปวช.) พุทธศักราช ๒๕๕๖

คณะกรรมการสอบโครงการ

ลงชื่อ.....ประธาน  
(.....)

ลงชื่อ.....กรรมการ  
(.....)

ลงชื่อ.....กรรมการและเลขานุการ  
(.....)

ลงชื่อ.....หัวหน้าแผนกวิชา  
(.....)

ลงชื่อ.....รองผู้อำนวยการฝ่ายวิชาการ  
(นายทวีศักดิ์ ศิลวิศาล)

ลงชื่อ.....ผู้อำนวยการวิทยาลัย  
(นายกษิติภรณ์ คำศรี)

กิตติกรรมประกาศ

คำขอบคุณผู้ให้ความช่วยเหลือต่างๆ

.....

.....

.....

.....

.....

.....

.....

ชื่อนักศึกษา.....

ชื่อนักศึกษา.....

ชื่อนักศึกษา.....

ตัวอย่างบทคัดย่อ

ชื่อผลงาน : .....  
ผู้จัดทำ : .....  
ครูที่ปรึกษา : .....  
สาขาวิชา : .....  
สาขางาน : .....  
ปีการศึกษา : .....

บทคัดย่อ

ในการวิจัยครั้งนี้มีวัตถุประสงค์ของการวิจัย คือ.....  
.....โดยมีการสมมุติฐานในการวิจัยคือ  
.....  
.....กลุ่มตัวอย่างที่ใช้ในการวิจัยครั้งนี้ประกอบด้วย  
.....เครื่องมือที่ใช้ในการ  
วิจัย ได้แก่.....ค่าสถิติที่ใช้ในการวิจัย  
คือ  
.....ผลการวิจัยมีดังนี้  
.....  
.....  
.....  
.....  
.....  
.....  
.....  
.....  
.....  
.....

## สารบัญ

	หน้า
กิตติกรรมประกาศ	ก
บทคัดย่อ	ข
สารบัญ	ค
สารบัญตาราง	ง
สารบัญภาพ	จ
<b>บทที่ ๑ บทนำ</b>	
ความเป็นมาและความสำคัญของปัญหา	
วัตถุประสงค์ของการวิจัย	
สมมุติฐานการวิจัย	
ขอบเขตการวิจัย	
คำจำกัดความที่ใช้ในการวิจัย	
ข้อตกลงเบื้องต้น	
ประโยชน์ที่คาดว่าจะได้รับ	
นิยามศัพท์เฉพาะ	
<b>บทที่ ๒ แนวคิด ทฤษฎี และงานวิจัยที่เกี่ยวข้อง</b>	
.....	
.....	
.....	
.....	
<b>บทที่ ๓ วิธีดำเนินการวิจัย</b>	
ประชากรและกลุ่มตัวอย่าง	
การสร้างเครื่องมือในการวิจัย	
การดำเนินการวิจัย	
การเก็บรวบรวมข้อมูล	
การวิเคราะห์และสรุปผล	
<b>บทที่ ๔ ผลการวิจัย</b>	
.....	
.....	
<b>บทที่ ๕ สรุป อภิปรายผลและข้อเสนอแนะ</b>	
สรุปผลการวิจัย	
อภิปรายผล....	
ข้อเสนอแนะในการวิจัย	
<b>บรรณานุกรม</b>	

ภาคผนวก  
ประวัติผู้ทำวิจัย

ตัวอย่างสารบัญญัตินี้

สารบัญญัตินี้

ตาราง

หน้า

ตารางที่ ๑.๑ .....

ตารางที่ ๑.๒.....

สารบัญญภาพ

ภาพ

หน้า

ภาพที่ ๑ .....

ภาพที่ ๒ .....

จัดหน้ากระดาษ

หน้าปกตีทั่วไปให้ก้นบน ๑.๕ นิ้ว

หน้าเริ่มต้นบทต่างๆ  
ให้ก้นบน ๒ นิ้ว

กระดาษ A๔

ก้นหน้า ๑.๕ นิ้ว

หน้าทั่วไปให้เริ่มขีดขอบบน ๑.๕ นิ้ว ทุกหน้า ยกเว้นบทที่  
บทที่ ๓

การออกแบบและการดำเนินง

เว้นวรรค ๑ บรรทัด

ก้นหลัง ๑ นิ้ว

ก้นล่าง ๑.๕ นิ้ว

๒ นิ้ว (หน้าบทที่ ๑, ๒, ๓, ๔, ๕ ไม่ต้องใส่เลขหน้า)

บทที่ ๑ (ใช้อักษรตัวเข้ม ขนาด ๒๐ พอยท์)

บทนำ (ใช้อักษรตัวเข้ม ขนาด ๒๐ พอยท์)

๑. ๑ **ความเป็นมาของปัญหา** (ใช้อักษรตัวเข้ม ขนาด ๑๘ พอยท์)

(ควรกล่าวถึงที่มาของเรื่องที่จะทำการวิจัยเนื่องมาจากสาเหตุอะไร ควรกล่าวถึงปัญหาที่เป็นจุดสนใจ กรณีการทำโครงการให้ประโยชน์ โดยเขียนประเด็นสำคัญที่จะศึกษาให้กะทัดรัดและชัดเจน อาจมีการอ้างถึงสิ่งที่เกี่ยวข้อง)

.....  
.....  
.....  
.....

ตัวอักษร ขนาด ๑๖ พอยท์

๑.๕ นิ้ว

๑ นิ้ว

๑. ๒ **วัตถุประสงค์ของโครงการ**

(ควรระบุถึงความมุ่งหมาย หรือวัตถุประสงค์ของการศึกษาว่าต้องการพิสูจน์เรื่องอะไร หรือต้องการรู้เรื่องอะไรบ้าง วัตถุประสงค์ต้องสอดคล้องกับเนื้อเรื่อง)

.....  
.....  
.....

๑. ๓ **สมมติฐานการศึกษา(ถ้ามี)**

(ควรเป็นการตอบคำถามล่วงหน้าจากวัตถุประสงค์ของโครงการที่ตั้งไว้)

.....  
.....  
.....

๑. ๔ **ขอบเขตของการศึกษา**

(กรอบแนวคิดในการวิจัย ควรเป็นการระบุว่าการศึกษาจะทำในเรื่องอะไรมีขอบเขตกว้างหรือแคบเพียงไร โดยกล่าวถึงขอบเขตเกี่ยวกับ ประชากร กลุ่มตัวอย่าง ตัวแปรที่ศึกษา เนื้อหาที่ศึกษา ระยะเวลาที่ศึกษา ฯลฯ )

.....  
.....

๑.๕ นิ้ว



๒ นิ้ว

บทที่ ๒ (ใช้อักษรตัวเข้ม ขนาด ๒๐ พอยท์)

เอกสารและงานวิจัยที่เกี่ยวข้อง (ใช้อักษรตัวเข้ม ขนาด ๒๐ พอยท์)

๒.๑ ทฤษฎีที่เกี่ยวข้อง(ใช้อักษรตัวเข้ม ขนาด ๑๘ พอยท์)

(ควรอ้างทฤษฎีที่เกี่ยวข้องประกอบการทำโครงการ)

.....

.....

.....

.....

.....

.....

.....

.....

.....

.....

ตัวอักษร ขนาด 16

๑.๕ นิ้ว

๑ นิ้ว

๒.๒ เอกสารที่เกี่ยวข้อง

(ควรอ้างงานวิจัยที่เกี่ยวข้องจากที่มีผู้ทำมาก่อนแล้วประกอบการทำโครงการ)

.....

.....

.....

.....

.....

.....

.....

.....

.....

.....

๒.๓ หัวข้อ.....

(กำหนดหัวข้อจากเอกสารที่เกี่ยวข้องมาประกอบการวิจัย เช่น กรอบวิสัยทัศน์ของวิทยาลัยฯ ของสอศ. ของกระทรวง ระเบียบที่เื้อ้อำนวยย แผนพัฒนาอาชีวศึกษา แผนพัฒนา ฯ ฉบับที่..... ฯลฯ)

.....

.....

.....

.....

.....

๑.๕ นิ้ว



บทที่ ๓ (ใช้อักษรตัวเข้ม ขนาด ๒๐ พอยท์)

วิธีดำเนินการศึกษาค้นคว้า (ใช้อักษรตัวเข้ม ขนาด ๒๐ พอยท์)

(บทที่ ๓ กรณีทำสิ่งประดิษฐ์ฯ)

ในการดำเนินการศึกษาครั้งนี้ คณะผู้จัดทำโครงการได้ศึกษาข้อมูลเบื้องต้น (เกี่ยวกับการสร้างสิ่งประดิษฐ์ ชื่อเรื่อง.....) และได้ดำเนินการตามขั้นตอนดังนี้

- ๓.๑ ศึกษาข้อมูลเบื้องต้น
- ๓.๒ อุปกรณ์ / เครื่องมือที่ใช้ในการสร้างเครื่องมือ
- ๓.๓ การออกแบบ
- ๓.๔ การสร้าง
- ๓.๕ การทดลองประสิทธิภาพ

๓.๑ ศึกษาข้อมูลเบื้องต้น(ใช้อักษรตัวเข้ม ขนาด ๑๘ พอยท์)

(ควรอ้างข้อมูลเบื้องต้นที่ดำเนินการศึกษาค้นคว้า เช่น เครื่องจักร เครื่องมือปัจจุบัน เป็นแบบ ขนาด ที่สูญเสียพลังงาน หรือการทำงานล่าช้า ฯลฯ เกิดจาก หากปรับเปลี่ยนอุปกรณ์ ขนาด ฯลฯ จะเกิดประโยชน์อย่างไร)

.....

.....

.....

.....

.....

ตัวอักษร ขนาด 16

๑.๕ นิ้ว

๑ นิ้ว

๓.๒ อุปกรณ์ / เครื่องมือที่ใช้ในการสร้าง

- ๓.๒.๑.....
- ๓.๒.๒.....
- ๓.๒.๓.....

๑.๕ นิ้ว

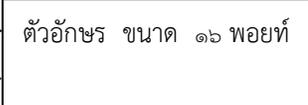
๓.๓ การออกแบบ ( เขียนแบบพร้อมระบุสัดส่วนที่ชัดเจน)

.....  
.....  
.....  
.....  
.....  
.....

๓.๔ การสร้าง (ระบุขั้นตอนการสร้าง)

.....

๑.๕ นิ้ว



๑ นิ้ว

.....  
.....  
.....  
.....  
.....

๓.๕ การทดลองประสิทธิภาพ (ระบุวิธีการทดสอบเป็นข้อ ๆ ก่อน - หลัง ว่าทำอะไร)

(เหมาะกับการวิจัยและพัฒนา , การวิจัยแบบทดสอบ,การวิจัยเชิงเปรียบเทียบ)

.....  
.....  
.....  
.....  
.....  
.....  
.....  
.....  
.....  
.....  
.....

บทที่ ๓ (ใช้อักษรตัวเข้ม ขนาด ๒๐ พอยท์)

วิธีดำเนินการวิจัย (ใช้อักษรตัวเข้ม ขนาด ๒๐ พอยท์)

(บทที่ ๓ กรณีทำวิจัยโดยศึกษาเชิงสำรวจ)

ในการดำเนินการศึกษาครั้งนี้ เป็นการทำโครงการเชิงสำรวจ (Survey Project) คณะผู้จัดทำโครงการได้ศึกษาข้อมูลเบื้องต้น (เกี่ยวกับการศึกษาชื่อเรื่อง.....) และได้ดำเนินการตามขั้นตอนดังนี้

- ๓.๑ ประชากรและกลุ่มตัวอย่าง
- ๓.๒ เครื่องมือที่ใช้ในการทำโครงการ
  - ๓.๒.๑ การสร้างเครื่องมือ
  - ๓.๒.๒ การตรวจสอบเครื่องมือ
- ๓.๓ การเก็บรวบรวมข้อมูล
- ๓.๔ การวิเคราะห์และการแปลผลข้อมูล
- ๓.๕ สถิติที่ใช้ในการทำโครงการ

๓.๑ ประชากรและกลุ่มตัวอย่าง(ใช้อักษรตัวเข้ม ขนาด ๑๘ พอยท์)

๓.๑.๑ ประชากร (ประชากรทั้งหมดที่ทำการศึกษานี้มีจำนวนเท่าไร)

๑.๕ นิ้ว

ตัวอักษร ขนาด 16

๑ นิ้ว

๓.๑.๒ กลุ่มตัวอย่าง (จากการกำหนดตัวอย่างตามตารางกำหนดขนาดของ Krejcie R.V. and D.W. Morgan ( ๑๙๗๐ : ๖๐๘ ) แล้วเก็บข้อมูลโดยสุ่มตัวอย่างแบบง่ายด้วยการจับฉลากโดยเทียบสัดส่วนบัญญัติไตรยางศ์ ตามจำนวนประชากรแต่ละกลุ่ม จากจำนวน.....กลุ่ม คือ

- กลุ่มที่ ๑.....
- กลุ่มที่ ๒.....

กลุ่มที่ ๓.....

๑.๕ นิ้ว

๓.๒ เครื่องมือที่ใช้ในการทำโครงการ

๓.๒.๑ การสร้างเครื่องมือ

๑.๕ นิ้ว

ตัวอักษร ขนาด 16

๑ นิ้ว

๓.๒.๒ การตรวจสอบเครื่องมือ

๓.๓ การเก็บรวบรวมข้อมูล

๓.๔ การวิเคราะห์และการแปลผลข้อมูล

๓.๕ สถิติที่ใช้ในการวิเคราะห์

๒ นิ้ว

บทที่ ๔ (ใช้อักษรตัวเข้ม ขนาด ๒๐ พอยท์)

ผลการทดสอบ (ใช้อักษรตัวเข้ม ขนาด ๒๐ พอยท์)  
(บทที่ ๔ กรณีทำสิ่งประดิษฐ์ฯ)

ผลการทดสอบประสิทธิภาพการทำงานของ (ชื่อชิ้นงาน).....

.....ผลปรากฏดังนี้

ตารางที่ ๑ แสดง.....


จากตารางที่ ๑ แสดงว่า.....

.....

ตัวอักษร ขนาด ๑๖ พอยท์

.....

๑.๕ นิ้ว

๑ นิ้ว

ตารางที่ ๒ แสดง.....


จากตารางที่ ๒ แสดงว่า.....

.....

.....

๑.๕ นิ้ว

๑.๕ นิ้ว

ตารางที่ ๓ แสดง.....


จากตารางที่ ๓ แสดงว่า.....

.....

.....

ตัวอักษร ขนาด ๑๖ พอยท์

๑.๕ นิ้ว

๑ นิ้ว

ตารางที่ ๔ แสดง.....


จากตารางที่ ๔ แสดงว่า.....

.....

.....

.....

.....

๑.๕ นิ้ว

๒ นิ้ว

บทที่ ๔ (ใช้อักษรตัวเข้ม ขนาด ๒๐ พอยท์)

ผลการวิเคราะห์ข้อมูล (ใช้อักษรตัวเข้ม ขนาด ๒๐ พอยท์)

(บทที่ ๔ กรณีทำโครงการโดยศึกษาเชิงสำรวจ)

บทนำ

การทำโครงการเพื่อศึกษา.....

.....

.....

.....

๑.๕ นิ้ว

ผลที่ได้รับจากการทำโครงการ

ตัวอักษร ขนาด ๑๖ พอยท์

๑ นิ้ว

.....

.....

.....

.....

ตารางที่ ๑ แสดง.....


จากตารางที่ ๑ แสดงว่า.....

.....

.....

.....

.....

๑.๕ นิ้ว

ตารางที่ ๒ แสดง.....


จากตารางที่ ๒ แสดงว่า.....

.....

.....

๑.๕ นิ้ว

.....

๑ นิ้ว

.....

ตารางที่ ๓ แสดง.....


จากตารางที่ ๓ แสดงว่า.....

.....

.....

.....

๒ นิ้ว

บทที่ ๕ (ใช้อักษรตัวเข้ม ขนาด ๒๐ พอยท์)

สรุป / อภิปรายผลและข้อเสนอแนะ (ใช้อักษรตัวเข้ม ขนาด  
๒๐ พอยท์)

จากการทำโครงการเรื่อง.....  
โดยมีวัตถุประสงค์เพื่อ.....  
.....  
.....

การจัดทำโครงการครั้งนี้ ผู้จัดทำได้ผลสรุปดังนี้

**๕.๑ สรุปผลการจัดทำโครงการ**(ใช้อักษรตัวเข้ม ขนาด ๑๘ พอยท์)

( การเขียนบทสรุปเป็นการเขียนบอกว่าทำอะไรและได้ผลเป็นอย่างไร ดูจากวัตถุประสงค์  
ที่กำหนดไว้)

.....  
.....  
.....

ตัวอักษร ขนาด ๑๖ พอยท์

๑.๕ นิ้ว

๑ นิ้ว

.....  
.....  
.....  
.....

**๕.๒ อภิปรายผลการจัดทำโครงการ**

( ระบุสาเหตุหรือเหตุผลที่มีผลจากการทำโครงการเป็นไปดังบทสรุป)

.....  
.....  
.....

๑.๕ นิ้ว

๑.๕ นิ้ว

.....  
.....  
.....

.....  
.....  
.....  
.....  
**๕.๓ ข้อเสนอแนะเพื่อการปรับปรุงและพัฒนา**

๑.๕ นิ้ว

๑ นิ้ว

๑.๕ นิ้ว

๒ นิ้ว  
บรรณานุกรม(ใช้อักษรตัวเข้ม ขนาด ๒๐ พอยท์)

(บรรณานุกรม อ้างอิงมากกว่า ๕ เล่ม )

ตัวอักษร ขนาด ๑๖ พอยท์

๑.๕ นิ้ว

๑ นิ้ว

๑.๕ นิ้ว

## ตัวอย่างการเขียนเอกสารอ้างอิง

### หนังสือ

ผู้แต่ง. ชื่อหนังสือ. เล่มที่จำนวนเล่ม (ถ้ามี). ครั้งที่พิมพ์ (ถ้ามี). ชื่อชุดหนังสือและลำดับที่ (ถ้ามี).

สถานที่พิมพ์ : สำนักพิมพ์ , ปีพิมพ์

### บทความในหนังสือ

ผู้เขียนบทความ. ชื่อบทความ. ในชื่อบรรณาธิการ (ถ้ามี). ชื่อเรื่อง, เลขหน้า. สถานที่พิมพ์ : สำนักพิมพ์.

ปีพิมพ์.

### บทความในวารสาร

ผู้เขียนบทความ. ชื่อบทความ. ชื่อวารสาร ปีที่หรือเล่มที่ (เดือน ปี) : เลขหน้า

### วิทยานิพนธ์

ผู้เขียนวิทยานิพนธ์. ชื่อวิทยานิพนธ์. ระดับวิทยานิพนธ์ ชื่อสาขาหรือภาควิชา คณะ ชื่อมหาวิทยาลัย. ปีพิมพ์

### การสัมภาษณ์

ผู้ให้สัมภาษณ์. ตำแหน่ง (ถ้ามี). สัมภาษณ์. วัน เดือน ปี.

### โสตทัศนวัสดุ

ชื่อผู้จัดทำ. (หน้าที่รับผิดชอบ-ถ้ามี). ชื่อเรื่อง ลักษณะของโสตทัศนวัสดุ). สถานที่ผลิต : หน่วยงานที่เผยแพร่  
ปีที่เผยแพร่.

### สื่ออิเล็กทรอนิกส์ แฟ้มข้อมูลและโปรแกรมคอมพิวเตอร์

ชื่อผู้รับผิดชอบหลัก. ชื่อแฟ้มข้อมูล (หรือชื่อโปรแกรม). สถานที่ผลิต ; ชื่อผู้ผลิตหรือผู้เผยแพร่. ปีที่จัดทำ

## ตัวอย่างการเขียนเอกสารอ้างอิง (แบบที่ ๒)

### หนังสือ

ผู้แต่ง. ปีพิมพ์. ชื่อหนังสือ. เล่มที่หรือจำนวนเล่ม (ถ้ามี). ครั้งที่พิมพ์ (ถ้ามี). ชื่อชุดหนังสือและลำดับที่ (ถ้ามี). สถานที่พิมพ์ : สำนักพิมพ์

### บทความในหนังสือ

ผู้เขียนบทความ. ปีพิมพ์. ชื่อบทความ. ในชื่อบรรณาธิการ (ถ้ามี). ชื่อเรื่อง, เลขหน้า. สถานที่พิมพ์ : สำนักพิมพ์.

### บทความในวารสาร

ผู้เขียนบทความ. ปีพิมพ์. ชื่อบทความ. ชื่อวารสาร. ปีที่หรือเล่มที่ (เดือน ปี) : เลขหน้า

### วิทยานิพนธ์

ผู้เขียนวิทยานิพนธ์. ปีพิมพ์. ชื่อวิทยานิพนธ์. ระดับวิทยานิพนธ์ ชื่อสาขาหรือภาควิชา คณะ ชื่อมหาวิทยาลัย.

### การสัมภาษณ์

ผู้ให้สัมภาษณ์. วัน เดือน ปี. ตำแหน่ง (ถ้ามี). สัมภาษณ์.

### โสตทัศนวัสดุ

ชื่อผู้จัดทำ. (หน้าที่รับผิดชอบ-ถ้ามี). ปีที่เผยแพร่. ชื่อเรื่อง ลักษณะของโสตทัศนวัสดุ). สถานที่ผลิต : หน่วยงานที่เผยแพร่

### สื่ออิเล็กทรอนิกส์ แฟ้มข้อมูลและโปรแกรมคอมพิวเตอร์

ชื่อผู้รับผิดชอบหลัก. ปีที่จัดทำ. ชื่อแฟ้มข้อมูล (หรือชื่อโปรแกรม). สถานที่ผลิต ; ชื่อผู้ผลิตหรือผู้เผยแพร่.

## ตัวอย่างการเขียนเอกสารอ้างอิง(แบบที่ ๓)

### หนังสือ

๑. ผู้แต่ง. ชื่อหนังสือ. เล่มที่จำนวนเล่ม (ถ้ามี). ครั้งที่พิมพ์ (ถ้ามี). ชื่อชุดหนังสือและลำดับที่ (ถ้ามี).  
สถานที่พิมพ์ : สำนักพิมพ์ , ปีพิมพ์

### บทความในหนังสือ

๒. ผู้เขียนบทความ. ชื่อบทความ. ในชื่อบรรณาธิการ (ถ้ามี). ชื่อเรื่อง, เลขหน้า. สถานที่พิมพ์ : สำนักพิมพ์.  
ปีพิมพ์.

### บทความในวารสาร

๓. ผู้เขียนบทความ. ชื่อบทความ. ชื่อวารสาร ปีที่หรือเล่มที่ (เดือน ปี) : เลขหน้า

### วิทยานิพนธ์

๔. ผู้เขียนวิทยานิพนธ์. ชื่อวิทยานิพนธ์. ระดับวิทยานิพนธ์ ชื่อสาขาหรือภาควิชา คณะ ชื่อมหาวิทยาลัย.  
ปีพิมพ์

### การสัมภาษณ์

๕. ผู้ให้สัมภาษณ์. ตำแหน่ง (ถ้ามี). สัมภาษณ์. วัน เดือน ปี.

### โสตทัศนวัสดุ

๖. ชื่อผู้จัดทำ. (หน้าที่รับผิดชอบ-ถ้ามี). ชื่อเรื่อง ลักษณะของโสตทัศนวัสดุ. สถานที่ผลิต : หน่วยงานที่  
เผยแพร่. ปีที่เผยแพร่.

### สื่ออิเล็กทรอนิกส์ แฟ้มข้อมูลและโปรแกรมคอมพิวเตอร์

๗. ชื่อผู้รับผิดชอบหลัก. ชื่อแฟ้มข้อมูล (หรือชื่อโปรแกรม). สถานที่ผลิต ; ชื่อผู้ผลิตหรือผู้เผยแพร่. ปีที่จัดทำ.

## ตัวอย่างการเขียนเอกสารอ้างอิง (แบบที่ ๔)

### หนังสือ

๑. ผู้แต่ง. ปีพิมพ์. ชื่อหนังสือ. เล่มที่หรือจำนวนเล่ม (ถ้ามี). ครั้งที่พิมพ์ (ถ้ามี). ชื่อชุดหนังสือและลำดับที่ (ถ้ามี). สถานที่พิมพ์ : สำนักพิมพ์

### บทความในหนังสือ

๒. ผู้เขียนบทความ.ปีพิมพ์.ชื่อบทความ.ในชื่อบรรณาธิการ (ถ้ามี). ชื่อเรื่อง,เลขหน้า.สถานที่พิมพ์ : สำนักพิมพ์.

### บทความในวารสาร

๓. ผู้เขียนบทความ. เดือน ปี. ชื่อบทความ.ชื่อวารสาร ปีที่หรือเล่มที่ (เดือน ปี) : เลขหน้า

### วิทยานิพนธ์

๔. ผู้เขียนวิทยานิพนธ์.ปี พิมพ์.ชื่อวิทยานิพนธ์.ระดับวิทยานิพนธ์ ชื่อสาขาหรือภาควิชา คณะ  
ชื่อมหาวิทยาลัย.

### การสัมภาษณ์

๕. ผู้ให้สัมภาษณ์.วัน เดือน ปี.ตำแหน่ง (ถ้ามี). สัมภาษณ์.

### โสตทัศนวัสดุ

๖. ชื่อผู้จัดทำ.(หน้าที่รับผิดชอบ-ถ้ามี).ปีที่เผยแพร่.ชื่อเรื่อง ลักษณะของโสตทัศนวัสดุ). สถานที่ผลิต :  
หน่วยงานที่เผยแพร่

### สื่ออิเล็กทรอนิกส์ แฟ้มข้อมูลและโปรแกรมคอมพิวเตอร์

๗. ชื่อผู้รับผิดชอบหลัก.ปีที่จัดทำ.ชื่อแฟ้มข้อมูล (หรือชื่อโปรแกรม).สถานที่ผลิต ; ชื่อผู้ผลิตหรือผู้เผยแพร่.

## ภาคผนวก

ประกอบด้วยรายละเอียดต่างๆ ดังนี้ (ถ้ามี)

ก .....

ข .....

ค .....

## ประวัติผู้ทำวิจัย

ชื่อเรื่อง .....

ชื่อ – สกุล .....

สาขาวิชา.....

สาขางาน.....

### ประวัติส่วนตัว

ชื่อ – สกุล .....

วัน/เดือน/ปีเกิด.....

ที่อยู่.....

### ประวัติการศึกษา

ปี พ.ศ. ๒๕..... จบการศึกษาระดับ ..... สาขาวิชา.....วิทยาลัย.....

ปี พ.ศ. ๒๕..... จบการศึกษาระดับ ..... สาขาวิชา.....วิทยาลัย.....

### ๓. การเขียนรายงานวิจัยโครงการ

#### ๓.๑ การเขียนรายงานวิจัยโครงการ มีดังนี้

เมื่อผู้รับผิดชอบโครงการดำเนินกิจกรรมต่างๆ ตามขั้นตอนที่กำหนดไว้ในโครงการเสร็จเรียบร้อยแล้วความ  
รับผิดชอบประการต่อมาจะต้องจัดทำผลการดำเนินโครงการเสนอต่อผู้บริหาร เพื่อให้ผู้บริหารใช้เป็นข้อมูลประกอบเพื่อ  
ตัดสินใจในการวางแผนปฏิบัติงานประจำปีต่อไป สารการเขียนรายงานการดำเนินโครงการ มีดังนี้

#### ๑. ปก

๑.๑ ปกนอก ทำด้วยกระดาษแข็ง และชื่อโครงการ ชื่อผู้จัดทำโครงการ ระดับชั้น สาขาวิชา ชื่อ  
ครูที่ปรึกษา ชื่อวิทยาลัย

๑.๒ ใบบรองปก มีไว้เพื่อยึดปกให้ติดกับเล่มหนังสือ และช่วยป้องกันเนื้อหนังสือเมื่อปกหลังหลุดใช้  
กระดาษสีขาวป้อยเป็นแผ่นซ้อนบนหนังสือ

๑.๓ ปกใน ข้อความในปกจะเหมือนกันปกแข็งด้านนอกทุกอย่างและเป็นภาษาไทย พิมพ์ไม่ใช้  
ตัวหนา

#### ๒. แบบขออนุมัติโครงการ

#### ๓. กิตติกรรมประกาศ

#### ๔. บทสรุปผู้บริหาร (เขียนไม่เกิน ๑ หน้ากระดาษ)

(ย่อหน้าแรก) ให้เขียนสรุปในเรื่องของชื่อโครงการ.....วัตถุประสงค์.....

เป้าหมายโครงการ.....ผู้รับผิดชอบโครงการ.....(ดูจากโครงการ) ผลการดำเนินโครงการสรุปได้ดังนี้

(ย่อหน้าสอง) ให้เขียนสรุปว่าโครงการนี้ทำที่ไหน/ เมื่อไหร่/ มีขั้นตอนการดำเนินการที่สำคัญ  
อย่างไรได้ผลทั้งด้านปริมาณเท่าไร และหรือมีคุณภาพของผลงานอย่างไร

(ย่อหน้าสุดท้าย) สรุปผลการประเมินความคิดเห็น (ถ้ามี) โดยสรุปเป็นภาพรวมและบอกเพียง  
ค่าเฉลี่ยหรือร้อยละเพียงพอ และเขียนข้อเสนอแนะในการดำเนินโครงการต่อไป (ถ้ามี)

๕. สารบัญ (ควรมีอย่างน้อย ๔ บท อาจจะไม่สนใจปริมาณ บทที่ ๑ บทนำ บทที่ ๒ การดำเนิน  
โครงการ บทที่ ๓ ผลการดำเนินการ บทที่ ๔ สรุปผลและข้อเสนอแนะ และภาคผนวก)

#### ๖. เนื้อเรื่อง

##### บทที่ ๑ บทนำ

- ความเป็นมาของโครงการ.....เขียนจากหลักการและเหตุผล หรือความเป็นมาของ  
โครงการที่ได้รับอนุมัติ

- วัตถุประสงค์ของโครงการ.....เขียนจากวัตถุประสงค์ที่ได้รับอนุมัติ

- ขอบเขตของโครงการ.....เขียนสรุปจากโครงการที่ได้รับอนุมัติ ด้านเป้าหมายโครงการ  
สถานที่ดำเนินงาน/วันเวลาดำเนินงาน / ค่าใช้จ่าย/เนื้อหาสาระ (กรณีโครงการฝึกอบรม)/

- เครื่องมือและแบบฟอร์มที่ใช้เก็บรวบรวมข้อมูล (เช่น แบบสอบถาม แบบฟอร์มเก็บข้อมูล  
เป็นต้น)

บทที่ ๒ การดำเนินโครงการ..... เขียนขั้นตอนการดำเนินงานที่สำคัญๆ พร้อมกับวัน เวลา  
สถานที่หรือรายละเอียดต่างๆ ที่จะบอกได้เช่น ขั้นตอน แต่งตั้งคณะกรรมการ/ ประชุมคณะกรรมการ/ติดต่อ  
ประสานงาน (วิทยากร/สถานที่/แจ้งผู้เกี่ยวข้อง/ฯลฯ) จัดเตรียมวัสดุอุปกรณ์ดำเนินงาน/เตรียมเครื่องมือเก็บรวบรวม  
ข้อมูล/ดำเนินงาน(บอกวิธีดำเนินงานว่าทำ อย่างไร)เก็บข้อมูลการดำเนินงาน/สรุปและรายงานผล เป็นต้น

### บทที่ ๓ ผลการดำเนินโครงการ

- เขียนผลที่ได้จากการดำเนินงานทั้งในเชิงปริมาณ เช่น ผู้เข้าร่วมโครงการ... จำนวน.....คน ได้ผลงาน...จำนวน.....ชิ้น หรือข้อมูลตามแบบฟอร์มการเก็บข้อมูล และข้อมูลเชิงคุณภาพ เช่น ผู้เข้าร่วมโครงการ มีความรู้ ความเข้าใจในเนื้อหาโดยผลสัมฤทธิ์การเรียนรู้ ร้อยละ.....

- เขียนผลการใช้จ่ายงบประมาณ

- เขียนผลการเก็บข้อมูลสอบถามความคิดเห็น..โดยหาค่าเฉลี่ย หรือค่าร้อยละ และการแจกแจงจากความเห็นอื่นๆ หรือข้อเสนอแนะจากผู้เข้าร่วมโครงการ

### บทที่ ๔ สรุปผลและข้อเสนอแนะ

- สรุปผลตามเป้าหมาย เช่น ผู้ผ่านการอบรม จำนวน....คน ได้ผลงาน จำนวน.....ชิ้น ผู้เข้าร่วมโครงการมีความเข้าใจกิจกรรม คิดเป็นร้อยละ.....หรือผลจากแบบฟอร์มเก็บข้อมูล

- ค่าใช้จ่าย

- สรุปผลความคิดเห็นของผู้เข้าร่วมโครงการและข้อเสนอแนะ ให้สรุปเป็นภาพรวม หรือถ้าเป็นแบบสอบถามอาจสรุปเป็นเพียงตารางเดียว พร้อมข้อเสนอแนะที่ผู้เข้าร่วมโครงการเสนอ

- ข้อเสนอแนะ เป็นข้อเสนอแนะของผู้รับผิดชอบโครงการที่ได้จากข้อมูล หรือการดำเนินงานโครงการเพื่อให้โครงการที่จะทำต่อไปประสบความสำเร็จ หรือขยายผลต่อไป

### ๗. บรรณานุกรม

#### ๘. ภาคผนวก

๑. โครงการที่ได้รับอนุมัติ

๒. ภาพประกอบโครงการ ก่อน/ระหว่างดำเนินงาน /หลังการดำเนินงาน (ถ้ามี) ประมาณ

๓ - ๔ แผ่น

หมายเหตุ ให้แนบแผ่นซีดี CD ไว้ที่ปกหลังของเอกสาร

#### ๙. ประวัติผู้ทำวิจัย

### รายละเอียดการพิมพ์

๑. หลักเกณฑ์ในการจัดทำเอกสารรายงานวิจัย ใช้รูปแบบตัวอักษร (font) แบบ TH

SarabunPSK ขนาดตัวอักษรแสดงบท ใช้ขนาดตัวอักษร ๒๐ Point หนา

ขนาดตัวอักษรแสดงหัวข้อใช้ขนาดตัวอักษร ๑๘ Point หนา

ขนาดตัวอักษรแสดงเนื้อหา ใช้ขนาดตัวอักษร ๑๖ Point หนา

#### ๒. การตั้งหน้ากระดาษ

๑. ขอบบน ๑.๕ นิ้ว

๒. ขอบซ้าย ๑.๕ นิ้ว

๓. ขอบขวา ๑ นิ้ว

๔. ขอบล่าง ๑ นิ้ว

๓. ขึ้นต้นบทใหม่ให้คำว่า “บทที่...” ห่างจากขอบด้านบท ๒ นิ้ว และไม่พิมพ์ตัวเลขบอกหน้า

๔. ตัวเลขบอกหน้าให้พิมพ์บนตำแหน่งของขอบบนขวา ห่างจากขอบระยะกระดาษด้านบน ๐.๕ นิ้ว และห่างจากขอบขวา ๐.๕ นิ้ว และตัวอักษร ThSarabun ขนาดปกติ ๑๖

๕. ตั้งแต่บทคัดย่อจนถึงบทที่ ๑ ให้พิมพ์เลขหน้าขอบล่าง ตรงกลาง เป็นภาษาไทยและมีวงเล็บ โดยเริ่มหน้าบทคัดย่อเป็น (ค) ไปจนถึงหน้าก่อนบทที่ ๑

## การจัดการเรียนการสอน

๑. ผู้เรียน จัดทำกลุ่มโครงการ โครงการละ ๒ – ๓ คน คิดและเลือกหัวข้อเรื่องที่จะทำโครงการ เขียนแบบเสนอโครงการ นำเสนอต่อครูผู้สอนวิชาโครงการพิจารณาความถูกต้องและความเป็นไปได้ขั้นต้น
๒. ครูสอนวิชาโครงการ จะให้ความรู้ หลักการ วิธีการ และแนวทางการปฏิบัติในการจัดทำโครงการและกระบวนการวิจัยในการสร้างชิ้นงานโครงการดังกล่าว
๓. ครูผู้สอนวิชาโครงการอนุมัติโครงการ
๔. ผู้สอนวิชาโครงการติดตามประเมินผลการรายงานความก้าวหน้าของการทำโครงการเป็นรายสัปดาห์ ตามระยะเวลาที่กำหนดไว้ในแผนปฏิบัติงาน เพื่อช่วยแก้ไข ปัญหาอุปสรรคที่เกิดขึ้นจากการปฏิบัติ
๕. ผู้เรียนทำปฏิบัติการเขียนโครงการ การดำเนินการโครงการ และเขียนรายงาน จัดทำโครงการ และเอกสารประกอบการสอนโครงการ สำเร็จตามขั้นตอนที่กำหนดขอสอบประเมินผลโครงการต่อครูผู้สอนวิชาโครงการ
๖. ครูผู้สอนวิชาโครงการ ทำการประเมินผลโครงการ จากการนำเสนอโครงการ ชิ้นงาน และเอกสารประกอบโครงการที่ใช้กระบวนการวิจัย
๗. ครูผู้สอนโครงการ สรุปคะแนนผลประเมินขั้นสุดท้าย รวมกับคะแนนความก้าวหน้าในการทำโครงการ เพื่อให้ค่าระดับคะแนนประจำรายวิชา
๘. สถานศึกษา ควรจัดแสดงผลงานของวิชาโครงการที่ผ่านประเมินผล อย่างน้อยปีละ ๑ ครั้ง

**ตัวอย่าง** ตารางวิเคราะห์หลักสูตร  
ระดับประกาศนียบัตรวิชาชีพ (ปวช.) และประกาศนียบัตรวิชาชีพชั้นสูง (ปวส.)  
วิชาโครงการ (Project)

หน่วย การเรียน	เนื้อหา/สาระสำคัญ	สัปดาห์	กระบวนการวิจัย	แนวทางการจัดกิจกรรม การเรียนรู้	หมายเหตุ
๑	หลักการเขียนโครงการ - ลักษณะการเรียนแบบ โครงการ - จุดประสงค์ของโครงการ - ขั้นตอนการดำเนินงาน	๑-๔	- การเลือก หัวข้อ โครงการ - การตรวจ เอกสาร - เขียนโครงการ	จากนโยบาย สอศ.ให้ผู้เรียน ศึกษาดูงานช่วง สัปดาห์ที่ ๑-๒ - ครูให้ผู้เรียนสำรวจ ปัญหาในแผนก โครงการในแผนก สถานศึกษา/ชุมชน (นำไปสู่การกำหนด หัวข้อโครงการเพื่อการ พัฒนาหรือแก้ไขปัญหา - ครูให้ศึกษาเอกสารที่ เกี่ยวข้อง	
๒	การสร้างเครื่องมือ - การออกแบบและสร้าง เครื่องมือในการรวบรวม ข้อมูล - ให้ผู้เชี่ยวชาญตรวจสอบ คุณภาพเครื่องมือ	๕	- สร้าง เครื่องมือ	- ครูให้ความรู้เรื่อง เครื่องมือในการรวบรวม ข้อมูล - ศึกษาตัวอย่างเครื่องมือ วิจัยแบบต่างๆ เช่น แบบสอบถาม แบบ สำรวจ แบบบันทึก เป็นต้น - สร้างเครื่องมือที่ สอดคล้องกับลักษณะ โครงการ	
๓	การเก็บรวบรวมข้อมูลวิเคราะห์ และแปลผลข้อมูล การเขียน รายงาน - วิธีการเก็บรวบรวมข้อมูล	๖-๗	- ออกแบบการ เก็บข้อมูล - วิเคราะห์ ข้อมูลและการ แปลผล	- ศึกษาขั้นตอนและวิธีการ เก็บรวบรวมข้อมูลด้วย เครื่องมือแบบต่างๆ จาก ใบความรู้เรื่องการเก็บ ข้อมูล	

หน่วย การเรียนรู้	เนื้อหา/สาระสำคัญ	สัปดาห์	กระบวนการวิจัย	แนวทางการจัดกิจกรรม การเรียนรู้	หมายเหตุ
	<ul style="list-style-type: none"> <li>- สถิติที่เกี่ยวข้องกับการวิเคราะห์ข้อมูล การแปลผล และการนำเสนอข้อมูล</li> <li>- การเขียนรายงาน</li> </ul>		<ul style="list-style-type: none"> <li>- การแปลผล</li> <li>- การเขียน</li> <li>- รายงาน</li> </ul>	<ul style="list-style-type: none"> <li>- ศึกษาสถิติที่เกี่ยวข้องกับการวิเคราะห์ข้อมูลในโครงการจากใบความรู้เรื่องสถิติในการวิจัย</li> <li>- ศึกษาการเขียนรายงานจากตัวอย่างรายงานโครงการ</li> </ul>	
๔	การดำเนินโครงการ และสรุปผลโครงการ	๘-๑๔	<ul style="list-style-type: none"> <li>- ดำเนินโครงการ</li> <li>- เก็บรวบรวมข้อมูล</li> <li>- วิเคราะห์ข้อมูล</li> <li>- แปลผลข้อมูล</li> <li>- เขียนรายงาน</li> </ul>	<ul style="list-style-type: none"> <li>- ดำเนินงานตามแผนที่กำหนดไว้ในโครงการ</li> <li>- เก็บรวบรวมข้อมูล</li> <li>- วิเคราะห์ข้อมูล</li> <li>- แปลผลข้อมูล</li> <li>- เขียนรายงาน</li> </ul> <p><b>หมายเหตุ:</b> ในช่วงการดำเนินโครงการครูให้คำปรึกษาและแนะนำนักเรียน นักศึกษา</p>	
๕	นำเสนอรายงาน	๑๕-๑๘	<ul style="list-style-type: none"> <li>- นำเสนอรายงานโครงการ</li> </ul>	<ul style="list-style-type: none"> <li>- แต่ละกลุ่มนำเสนอผลงานและส่งรูปเล่มตามกำหนด</li> </ul>	

**หมายเหตุ** ระยะเวลาในการสอนสามารถปรับให้สอดคล้องกับลักษณะโครงการ

## แผนการสอนที่ ๑ เรื่อง หลักการเขียนโครงการ

### จุดประสงค์

๑. เพื่อเลือกหัวข้อที่ผู้เรียนสนใจ (รายบุคคล)
๒. เพื่อหาความสำคัญ และที่มาของเรื่องที่ผู้เรียนสนใจ
๓. บอกวัตถุประสงค์ได้ถูกต้อง
๔. เขียนโครงการตามหัวข้อที่กำหนดได้ถูกต้อง

### กิจกรรม

๑. ครูแนะนำโครงการคืออะไรพร้อมยกตัวอย่าง
๒. ครูเสนอหัวข้อโครงการที่ใช้กระบวนการวิจัยที่หลากหลายที่มีการทำทั้งในและต่างประเทศ เพื่อให้ผู้เรียนฝึกตั้งข้อสงสัยอยากรู้ อยากเห็นในเรื่องนั้นๆ
๓. ผู้เรียนเลือกรื่องที่ตนสนใจและเขียนเหตุผลที่ตนสนใจ โดยการระดมความคิดเห็นหรือค้นคว้าจากแหล่งข้อมูลต่างๆ หรือศึกษาดูงานตามที่ครูมอบหมายให้
๔. รวมกลุ่มผู้เรียนที่มีความสนใจเรื่องเหมือนกันหรือคล้ายกัน เพื่อระดมความคิดเห็น ความคิด ความอยากรู้ อยากเห็นในหัวข้อของแต่ละคน แล้วคัดเลือกเรื่องที่สมาชิกเห็นว่ามีความน่าสนใจมากที่สุด
๕. ช่วยกันตั้งวัตถุประสงค์ในโครงการและรายละเอียดตามหัวข้อโครงการ

### บทบาทครู

๑. อธิบายความหมายโครงการ แนวการเรียนการสอนวิชานี้ สิ่งที่คุณเรียนจะต้องดำเนินการตามหัวข้อรายละเอียดโครงการพร้อมมีตัวอย่างประกอบการเขียนแต่ละหัวข้อ
๒. เตรียมหัวข้อโครงการจากการทำงาน การแก้ปัญหาสังคมจากการประกวดสิ่งประดิษฐ์คนรุ่นใหม่ ของสำนักงานคณะกรรมการการอาชีวศึกษา หรือสถาบันอื่นๆ
๓. แนะนำแหล่งการค้นคว้าให้ผู้เรียน เอกสาร วารสาร เว็บไซต์
๔. กำหนดประเด็นการศึกษาดูงาน เพื่อนำมาซึ่งปัญหาการทำโครงการที่ผู้เรียนสนใจ
๕. ตั้งคำถามกระตุ้นความคิดของผู้เรียนให้คำแนะนำหรือกำลังใจแก่ผู้เรียนที่ยังหาเรื่องที่สนใจไม่ได้
๖. พิจารณาและตรวจสอบโครงการของผู้เรียน ความถูกต้อง ชัดเจน ในแต่ละประเด็นซักถามแนวความคิดของผู้เรียน (เพื่อตรวจสอบความรู้ ความเข้าใจของผู้เรียนที่มีต่อโครงการ) พร้อมให้คำแนะนำแก่ผู้เรียนตามความเหมาะสม
๗. คอยดูแลเสริมในเรื่องความอยากรู้ อยากเห็น ในหัวข้อต่างๆ ของผู้เรียน เพื่อนำมาเขียนโครงการ และความชัดเจนในการดำเนินโครงการในระยะต่อไปให้ประสบความสำเร็จ ตามศักยภาพของผู้เรียน
๘. อนุมัติโครงการ และให้การสนับสนุนกับผู้เรียนอย่างต่อเนื่องถ้ามีงบประมาณพิจารณาตามความเหมาะสม

## แผนการสอนที่ ๒ เรื่อง การสร้างเครื่องมือ

### จุดประสงค์

๑. วิเคราะห์เครื่องมือที่เกี่ยวข้องได้ถูกต้อง
๒. เลือกใช้เครื่องมือการวิจัยได้เหมาะสม
๓. สร้างหรือพัฒนาเครื่องมือรวบรวมข้อมูลได้อย่างมีคุณภาพ มีความสอดคล้องกับลักษณะโครงการ

### กิจกรรม

๑. ให้ผู้เรียนระดมความคิดเห็น วิเคราะห์งานและทบทวน แผนผังการดำเนินงาน
๒. ระบุนุ้ปรณที่เกี่ยวข้งกับการปฏิบัติงน
๓. ศึกษาตัวอย่างเครื่องมือวิจัยแผนต่างๆ ที่เกี่ยวข้งกับการรวบรวมข้อมูล เช่น แบบสอบถาม แบบสำรวจ แบบบันทึกเป็นต้น
๔. สร้างเครื่องมือที่สอดคล้องกับลักษณะโครงการและให้ครูที่ปรึกษาตรวจสอบความตรงในฐนนะผู้เชี่ยวชาญ

### บทบาทครู

๑. อำนวยความสะดวกในการติดต่อวิทยากร เพื่อเพิ่มเติม หรือให้ความรู้เพิ่มเติมด้วยตนเองหรือแนะนำแหล่งเรียนรู้
๒. ตรวจสอบความถูกต้องของเครื่องมือในฐนนะผู้เชี่ยวชาญ
๓. ให้กำลังใจผู้เรียน และช่วยให้ผู้เรียนแก้ไขอุปสรรคต่างๆ

## แผนการสอนที่ ๓ เรื่อง การเก็บรวบรวมข้อมูล วิเคราะห์และแปลผลข้อมูล การเขียนรายงาน

### จุดประสงค์

๑. เพื่อวางแผนและดำเนินการเก็บข้อมูล เพื่อแสดงถึงประสิทธิภาพของแผนงานโครงการหรือสิ่งประดิษฐ์
๒. เพื่อให้ความรู้ความเข้าใจและเลือกใช้สถิติที่เกี่ยวข้องในการวิเคราะห์ข้อมูลได้อย่างถูกต้องเหมาะสมกับโครงการ
๓. วางแผนการนำเสนอข้อมูล และการเขียนรายงานเพื่อการเผยแพร่

### กิจกรรม

๑. ให้ผู้เรียนศึกษาขั้นตอนและวิธีการเก็บรวบรวมข้อมูลด้วยเครื่องมือแบบต่างๆ จากใ้ความรู้เรื่องการเก็บข้อมูล
๒. ให้ผู้เรียนศึกษาสถิติที่เกี่ยวข้องกับการวิเคราะห์ข้อมูลโครงการจากใ้ความรู้ เรื่องสถิติในการวิจัย
๓. ให้ผู้เรียนฝึก วิเคราะห์ และแปลผลข้อมูลจากกรณีตัวอย่าง
๔. ให้ผู้เรียนศึกษาการเขียนรายงานจากตัวอย่างโครงการ

### บทบาทครู

๑. อำนวยความสะดวก จัดทำใ้ความรู้เรื่องการเก็บข้อมูล ใ้ความรู้เรื่องสถิติในการวิจัยแผนฝึกวิเคราะห์ ข้อมูลจากกรณีตัวอย่างรายงานโครงการ ๔ - ๕ บท ซึ่งเป็นตัวอย่างใ้ผู้เรียนได้ศึกษา
๒. ใ้ความรู้เพิ่มเติมแก่ผู้เรียน หรือใ้คำปรึกษาช่วยตอบคำถามที่ผู้เรียนสงสัยหรือแนะนำแหล่งเรียนรู้เพิ่มเติม
๓. ตรวจสอบความรู้ความเข้าใจ ของผู้เรียนในประเด็นต่างๆ ใ้ข้อมูลและคำแนะนำผู้เรียน
๔. ให้กำลังใจและช่วยให้ผู้เรียนแก้ไขอุปสรรคต่างๆ

## แผนการสอนที่ ๔ เรื่อง การดำเนินโครงการ และสรุปผลโครงการ

### จุดประสงค์

๑. เพื่อติดตามความก้าวหน้าในการดำเนินโครงการ
๒. เพื่อหาทางส่งเสริม หรือแก้ไขปัญหาที่เกิดขึ้นในการปฏิบัติงานของผู้เรียน
๓. เพื่อตรวจสอบวิเคราะห์ข้อมูล
๔. เพื่อฝึกเขียนสรุปรายงาน
๕. เพื่อวางแผนการดำเนินโครงการ

### กิจกรรม

๑. ดำเนินการตามแผนที่กำหนดไว้ในโครงการ
๒. ให้ผู้เรียนแต่ละกลุ่มผลัดกันเล่าถึงความก้าวหน้าในการทำงาน รวมทั้งปัญหาและอุปสรรคต่างๆ ที่เกิดขึ้นขณะทำงาน
๓. สัมมนาหาทางส่งเสริมให้ดียิ่งขึ้นหรือแก้ไข้ปัญหา
๔. ให้ผู้เรียนแต่ละกลุ่มนำข้อมูลที่รวบรวมมาได้ มาจัดแสดงและฝึกวิเคราะห์ข้อมูลจากโครงการของตน
๕. เขียนสรุปผลการวิเคราะห์ข้อมูลและข้อเสนอแนะ
๖. ฝึกเขียนบทสรุปงานทั้งหมด รวมทั้งบทคัดย่อ
๗. นำผลจากข้อ ๖ ไปออกแบบนำเสนอด้วยวิธีต่างๆ เช่น ป้ายนิเทศ แผ่นพับ หรือใช้คอมพิวเตอร์นำเสนอ

### บทบาทครู

๑. อำนวยความสะดวก ในการติดต่อวิทยากรเพื่อเพิ่มเติมและให้ความรู้ หรือติดต่อแหล่งความรู้
๒. เมื่อเกิดอุปสรรคในการทำงาน ให้กำลังใจแก่ผู้เรียนและช่วยให้ผู้เรียนได้แก้ไขอุปสรรคต่างๆ
๓. ตรวจสอบความถูกต้องของการใช้สถิติในการวิเคราะห์ข้อมูล
๔. ให้ข้อเสนอแนะในการเขียนสรุป
๕. เพิ่มเติมวิธีการในกรณีนี้ที่ผู้เรียนคิดไม่ออก และซักถามให้ได้ข้อสรุปตามหัวข้อที่ต้องการ

## แผนการสอนที่ ๕ เรื่อง นำเสนอรายงาน

### จุดประสงค์

๑. ทำหนังสือเชิญผู้เรียน วิทยาลัยอื่นในจังหวัดที่ได้ทำโครงการหรือไม่ได้ทำโครงการเข้าชมนิทรรศการหรือการประกวดโครงการ
๒. เชิญวิทยากรมาให้ความรู้เรื่องโครงการ
๓. เชิญกรรมการผู้ทรงคุณวุฒิตัดสินและมอบรางวัล

## บรรณานุกรม

โสภิตา ลิ้มวัฒนาพันธ์.๑๐ พฤศจิกายน ๒๕๕๖.คู่มือแนวทางการสอนวิชาโครงการ.

([http://www.bpcd.net/new\\_subject/library/research/document/sopida/research/ku/๐๒\\_๑.pdf](http://www.bpcd.net/new_subject/library/research/document/sopida/research/ku/๐๒_๑.pdf))

สำนักวิจัยและพัฒนาการอาชีวศึกษา สำนักงานคณะกรรมการการอาชีวศึกษา.๑๐ พฤศจิกายน ๒๕๕๖.

ประกาศสำนักงานคณะกรรมการการอาชีวศึกษา เรื่อง ข้อกำหนดและเกณฑ์การให้คะแนนการ  
ประกวดสิ่งประดิษฐ์ของคนรุ่นใหม่ ปีการศึกษา ๒๕๕๖ .(<http://ver.vec.go.th/>)